

# 京都市感染症発生動向調査 感染症週報

## 感染症週報 2022年第48週（11月28日～12月4日）

京都市感染症情報センター（京都市衛生環境研究所）

<https://www.city.kyoto.lg.jp/menu3/category/41-6-0-0-0-0-0-0.html>

### ◆ 今週のコメント

京都市のインフルエンザ報告数は先週よりやや増加し、定点当たり0.26となりました。全国的には、京都府が最も高く(同0.49)、次いで岩手県(同0.40)、大阪府(同0.37)、熊本県(同0.33)、愛媛県(同0.31)となっていますが、いずれの府県でも流行と言える状況ではありません。京都市の小児科定点把握感染症の推移は、一部地域で警報状態が継続しているものの、大きな流行となっている感染症はありません。

### ◆ 主な定点把握感染症の報告状況（5類感染症）

定点種別	定点数	感染症名	定点当たり報告数		
			今週	前週	前々週
インフルエンザ	69	インフルエンザ	0.26	0.22	0.49
小児科 (多い順に5位まで)	43	1. 感染性胃腸炎	2.30	2.35	1.70
		2. A群溶血性レンサ球菌咽頭炎	1.30	1.91	1.79
		3. 手足口病	1.02	1.16	1.47
		4. RSウイルス感染症	0.26	0.12	0.23
		5. 咽頭結膜熱	0.14	0.28	0.23
		5. 突発性発しん	0.14	0.23	0.12
眼科	10	流行性角結膜炎	0	0.20	0

定点把握感染症の詳細は次ページ以降に掲載しています。

### ◆ 全数把握感染症の報告状況（第47週以前の追加報告分を含みます）

2類感染症 結核 3例（本年累積196例）

今週追加3例内訳(肺結核1例、その他結核0例、潜在性結核感染者2例) うち喀痰塗沫陽性1例

本年累積196例内訳(肺結核87例、その他結核41例、潜在性結核感染者68例) うち喀痰塗沫陽性38例

3類感染症 腸管出血性大腸菌感染症 1例（本年累積23例）

4類感染症 レジオネラ症 1例（本年累積25例）

5類感染症 カルバペネム耐性腸内細菌科細菌感染症 3例（本年累積40例）

5類感染症 侵襲性肺炎球菌感染症 1例（本年累積22例）

5類感染症 梅毒 2例（本年累積88例）

5類感染症 薬剤耐性アシネトバクター感染症 1例（本年累積1例）

新型コロナウイルス感染症 6,397例（本年累積295,878例）

### ◆ 今週のトピックス：コクシジオイデス症

第40週、本市では1999年の感染症法施行以来初となるコクシジオイデス症の患者が報告されました。全国では1999年～2021年に年間0～6例（合計57例）の報告があり、毎年約2.5例と報告が少ない感染症です。詳細をトピックスに掲載しています。

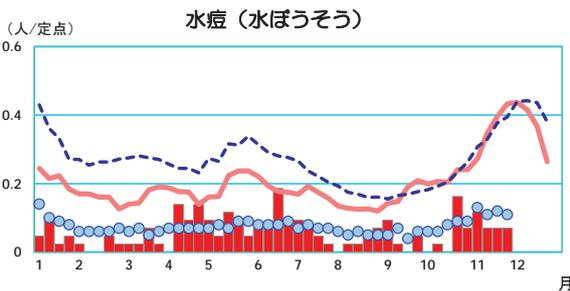
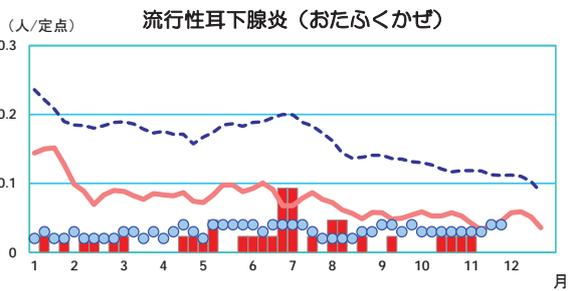
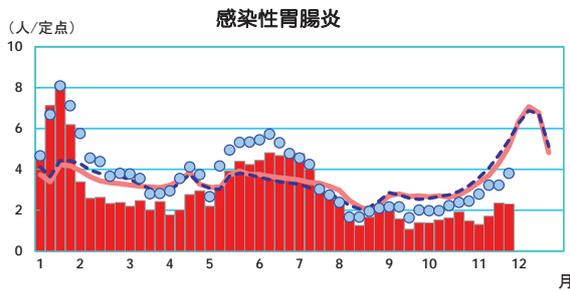
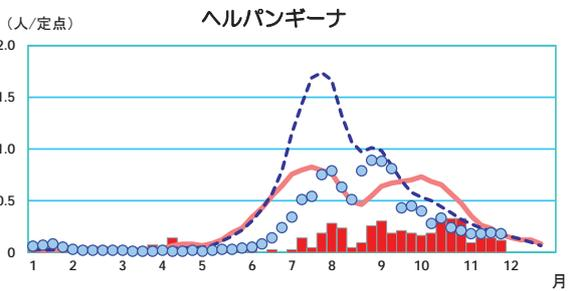
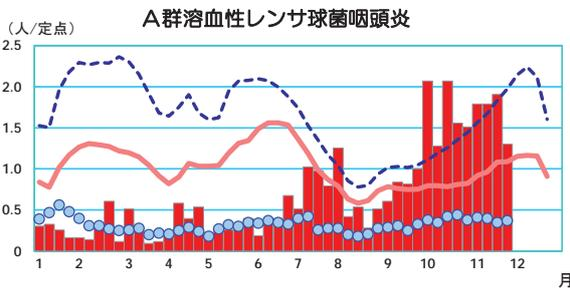
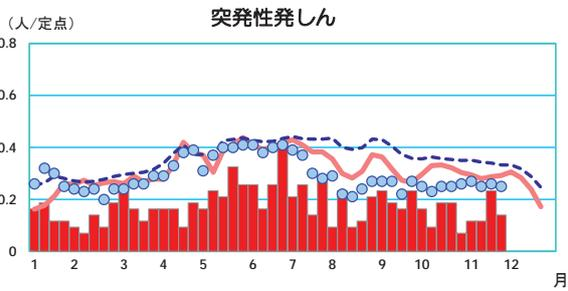
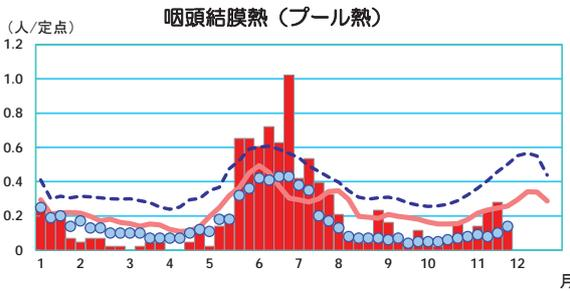
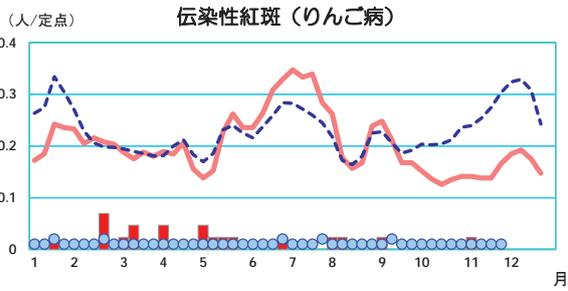
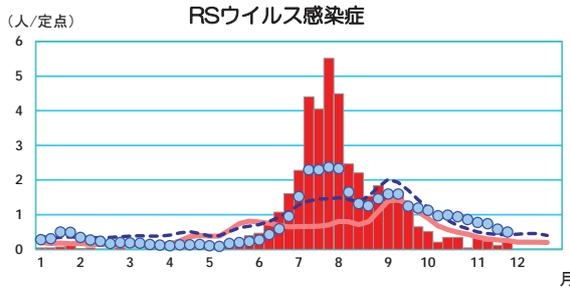
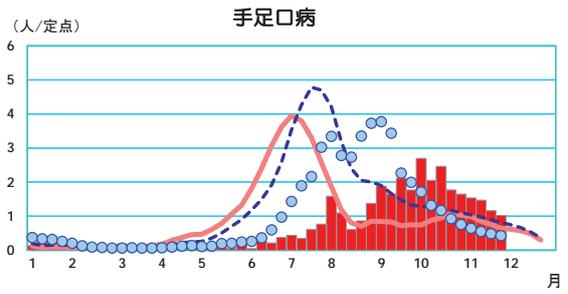
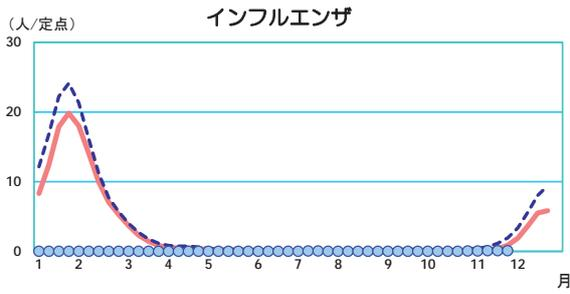
### ◆ 次ページ以降の内容

- ・インフルエンザ及び小児科定点把握感染症の疾病別推移グラフ
- ・インフルエンザ及び小児科定点把握感染症の発生状況地図
- ・全数把握感染症の感染症別月別発生状況
- ・トピックス
- ・インフルエンザ、小児科、眼科、基幹定点把握感染症の行政区別報告数、定点当たり報告数
- ・インフルエンザ、小児科、眼科、基幹定点把握感染症の年齢階級別報告数、定点当たり報告数
- ・インフルエンザ、小児科、眼科、基幹定点把握感染症の過去10週推移
- ・インフルエンザ、小児科、眼科定点把握感染症の全国推移

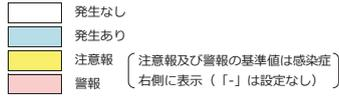
京都市のデータは、2022年12月7日現在の報告数で、全国の還元データと若干異なる場合があります。

本情報での患者数は、届出医療機関所在地での集計で、患者の住所を示すものではありません。

# インフルエンザ及び小児感染症の疾病別推移グラフ（2022年）

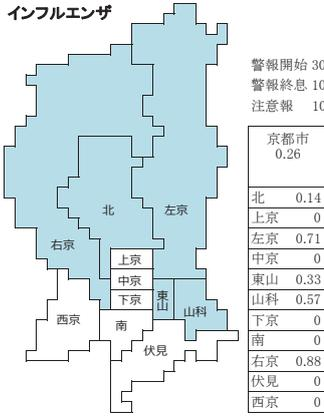


インフルエンザ及び小児感染症の発生状況地図 【2022年 第 48 週】

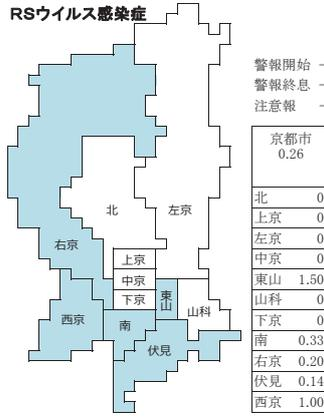


※定点医療機関の所在地に基づいた集計結果であり、立地条件や規模の大小の影響を受ける場合があります。  
 ※警報・注意報の目的は、公衆衛生上の資料として自治体衛生主管部门・保健所等の衛生行政機関専門家に  
 注意喚起することであり、広く一般に向けて発出されるものではありません。

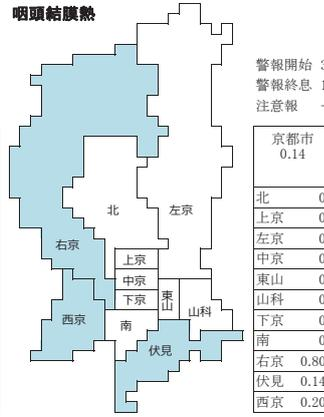
インフルエンザ



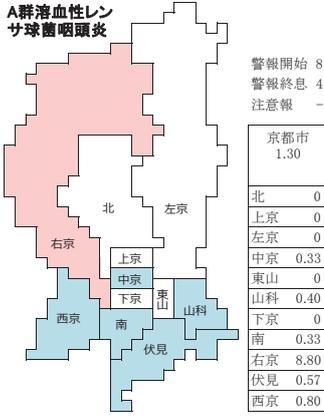
RSウイルス感染症



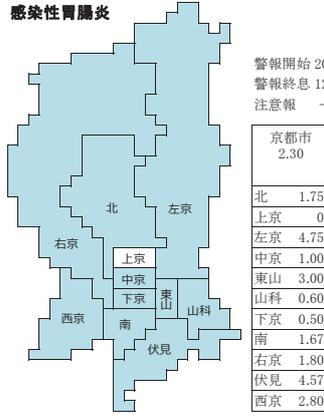
咽頭結膜熱



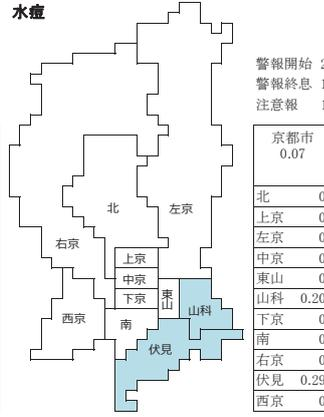
A群溶血性レンサ球菌咽頭炎



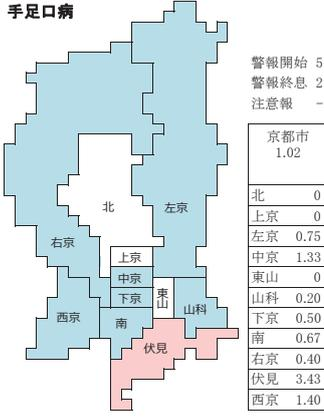
感染性胃腸炎



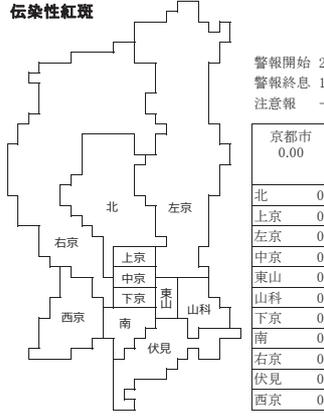
水痘



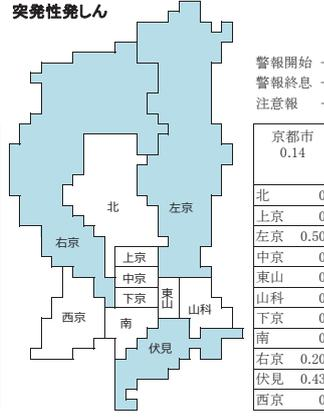
手足口病



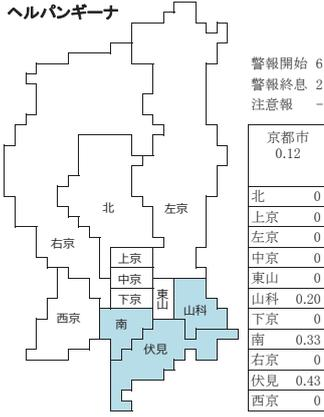
伝染性紅斑



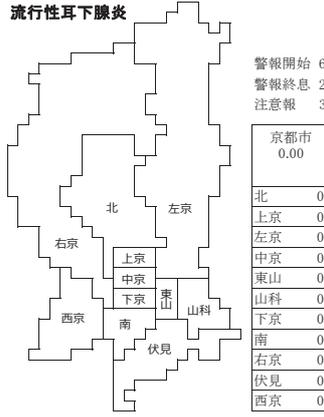
突発性発しん



ヘルパンギーナ



流行性耳下腺炎



2022年 全数把握感染症の月別発生状況（京都市）

集計期間：2022/1/1～2022/12/4

類別	1月	2月	3月	4月	5月	6月	7月	8月	9月	10月	11月	12月	2022年 累計	2021年 累計(参考)
急性灰白髄炎（ボリオ）														
結核	19	19	14	30	14	23	14	23	9	13	18		196	252
ジフテリア														
2類 重症急性呼吸器症候群（SARS）*1														
中東呼吸器症候群（MERS）*2														
鳥インフルエンザ（H5N1）														
鳥インフルエンザ（H7N9）														
コレラ														
細菌性赤痢					1								1	
3類 腸管出血性大腸菌感染症	1			2		5	3	3	2	3	3	1	23	34
腸チフス														
パラチフス														
E型肝炎									1				1	1
ウエストナイル熱(ウエストナイル脳炎を含む)														
A型肝炎	1												1	
エキノコックス症														
黄熱														
オウム病														
オムスク出血熱														
回帰熱														
キャサヌル森林病														
Q熱														
狂犬病														
コクシジオイデス症										1			1	
サル痘														
シカウイルス感染症														
重症熱性血小板減少症候群（SFTS）*3														
腎症候性出血熱														
西部ウマ脳炎														
ダニ媒介脳炎														
炭疽														
チクングニア熱														
つつが虫病														
デング熱						1	1						2	
4類 東部ウマ脳炎														
鳥インフルエンザ（H5N1・H7N9を除く）														
ニパウイルス感染症														
日本紅斑熱														
日本脳炎														
ハンタウイルス肺症候群														
Bウイルス病														
B型肝炎														
鼻疽														
ブルセラ症														
ペネセラウマ脳炎														
ヘンドラウイルス感染症														
発しんチフス														
ポツリヌス症														
マラリア									1				1	
野兔病														
ライム病														
リッサウイルス感染症														
リフトバレー熱														
類鼻疽														
レジオネラ症	1	1	6	1	3	2	3	1	2	2	3		25	19
レプトスピラ症														
ロッキー山紅斑熱														
アメーバ赤痢	1		1	2	1		2	1					8	8
ウイルス性肝炎（E型肝炎及びA型肝炎を除く。）								2					2	1
カルバペネム耐性腸内細菌科細菌感染症	1	3	4	4	3	3	6	5	3	3	3	2	40	43
急性弛緩性麻痺(急性灰白髄炎を除く。)														
急性脳炎*4					2							1	3	
クリプトスポリジウム症														
クワイツフェルト・ヤコブ病			1										2	1
劇症型溶血性レンサ球菌感染症			1	1	1	1	2	2		1			9	10
後天性免疫不全症候群				1				2				1	4	4
ジアルジア症												1	1	
侵襲性インフルエンザ菌感染症						1	2					1	4	2
侵襲性髄膜炎菌感染症														
5類 侵襲性肺炎球菌感染症	4	1	1		5	3		1	2	2	3		22	19
水痘（入院例に限る。）					1	1							2	1
髄膜炎菌性髄膜炎														
先天性風しん症候群														
梅毒	6	9	9	10	8	9	3	8	5	9	11	1	88	78
播種性クリプトコックス症		1								1			2	5
破傷風		1		1									2	
バンコマイシン耐性黄色ブドウ球菌感染症														
バンコマイシン耐性腸球菌感染症	1					1		1					3	
百日咳				1								1	3	4
風しん														
麻疹														
薬剤耐性アシネトバクター感染症												1	1	
*5 新型コロナウイルス感染症*6	18,455	36,585	17,549	15,239	13,520	6,070	46,862	82,987	27,561	8,210	19,012	3,828	295,878	22,069

(\*1)病原体がベータコロナウイルス属SARSコロナウイルスであるものに限る。(\*2)病原体がベータコロナウイルス属MERSコロナウイルスであるものに限る。(\*3)病原体がフレボウイルス属SFTSウイルスであるものに限る。

(\*4)ウエストナイル脳炎、西部ウマ脳炎、ダニ媒介脳炎、東部ウマ脳炎、日本脳炎、ペネセラウマ脳炎及びリフトバレー熱を除く。(\*5)分類名は「新型コロナウイルス等」

(\*6)病原体がベータコロナウイルス属のコロナウイルス（令和2年1月に中華人民共和国から世界保健機関に対して、人に伝染する能力を有することが新たに報告されたものに限る。）であるものに限る。

## 第48週(11月28日～12月4日) トピックス: <コクシジオイデス症>

第40週、本市では1999年の感染症法施行以来初となるコクシジオイデス症の患者が報告されました。全国では1999年～2021年に年間0～6例(合計57例)の報告があり(図1)、毎年約2.5例と報告が少ない感染症です。

しかし、コクシジオイデス症は病原性が高く危険なため、真菌(カビ)が原因の感染症としては唯一、感染症法における全数把握疾患(四類感染症)及び特定病原体等(三種病原体等、*Coccidioides immitis*のみ)に指定されています。

コクシジオイデス症の原因は*C.immitis*または*C.posadasii*という真菌で、日本国内には常在していません。アメリカ西南部から南米の乾燥地帯の土壤に生息しており(図2)、アメリカでは毎年1万例を超える症例が報告されています。

真菌には大きく分けて、単細胞性の丸い酵母様真菌と、多細胞性の細長い菌糸を作る糸状菌があります。*C.immitis*は環境中及び人工培地上では菌糸を作りますが(図3左)、動物組織内では丸い内生胞子を作るため(図3右)、二形性菌と呼ばれます。真菌は真核生物であり、細胞の構造は細菌より動物に近い微生物です。このため、ほとんどの抗菌薬(抗生剤)が効かず、抗真菌薬は抗菌薬よりも副作用の強いものが多く見受けられます。

真菌が原因の感染症には、国内にもアスペルギルス症やカンジダ症などがありますが、そのほとんどは病原性が低く、免疫力が低下した人に日和見感染症を起こして問題になります。しかし、コクシジオイデス症は真菌症としては病原性及び感染性が高いため、培養を行う際など、医療関係者や検査技師に二次感染を起こしやすく、死亡例も少なくありません。

コクシジオイデス症は風に巻きあげられた砂埃などの粉塵を吸いこんで感染することがほとんどですが、稀に傷口が土壤で汚れたり、感染動物の病巣に触れたりして感染することもあります。国内報告例のほとんどに海外渡航歴がありますが、輸入綿花を扱う工場従業員の感染事例など、渡航歴がない例も報告されています。なお、通常は人から人へ感染しません。

吸入して感染した場合にはほとんどが無症状で経過しますが、約4割が発熱や呼吸器症状、リンパ節腫大など軽い風邪に似た症状を呈し、時には皮膚に紅斑を伴う結節(しこり)ができます。呼吸器症状が治った後、X線検査で肺に結核に似た空洞が見られることもあります。皮膚から感染した場合には潰瘍になり、花キャベツ(葉牡丹)状の腫瘍が生じます。肺病変が進行すると、稀に血流を介して全身に広がり、致死的な播種性コクシジオイデス症になることがあります。この場合には皮膚瘻管の形成や骨の腫大、肝・腎機能不全、中枢神経症状、髄膜炎など多彩な症状を示し、治療を行っても約半数が死亡します。

治療には抗真菌薬を用いますが、副作用が比較的強いため、使用には注意を要します。また、全身症状を呈した場合には、慢性化して治療後に再発したり、治療が長期化したりすることもあります。免疫力が低い高齢者や産期の女性は重症化のリスクが高いため、流行地域への渡航は避けるようにしましょう。

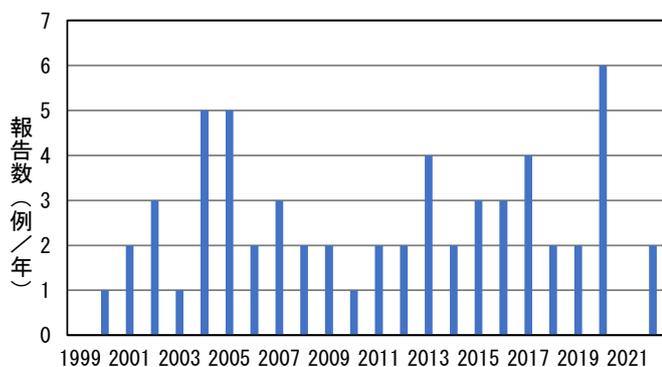


図1. 全国のコクシジオイデス症報告数<sup>#)</sup>

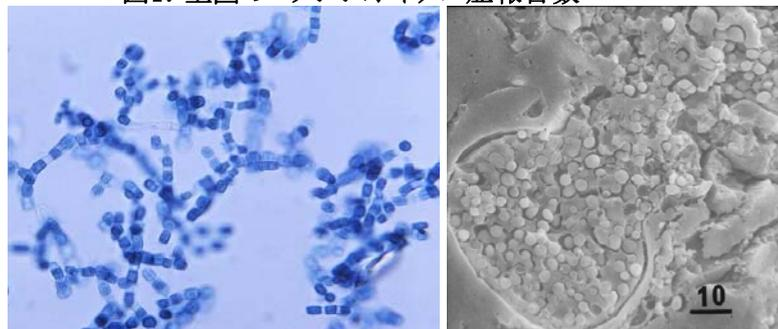


図3. 人工培地上またはマウス肝臓内の*C.immitis* <sup>\*2)</sup> <sup>\*3)</sup>

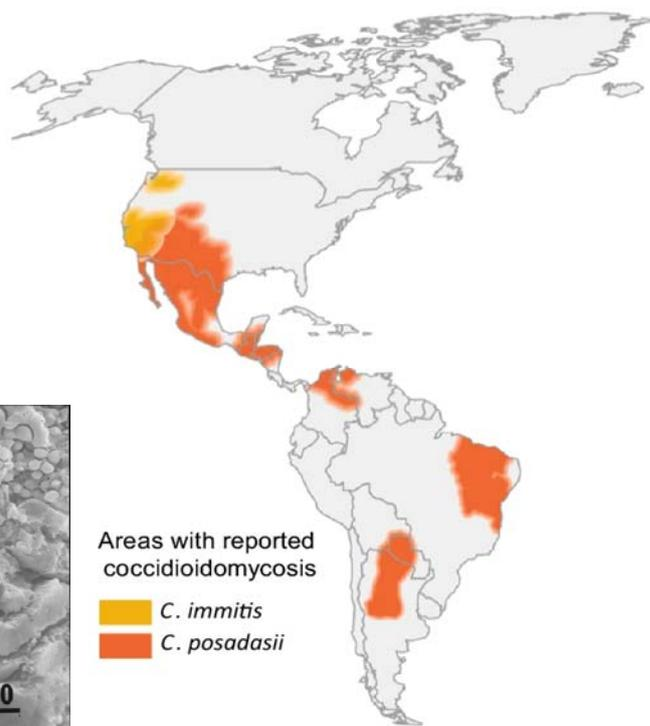


図2. 病原性コクシジオイデス属真菌の分布<sup>\*1)</sup>

【参考文献】(2022年11月25日閲覧。)

○国立感染症研究所「コクシジオイデス症とは」  
(<https://www.niid.go.jp/niid/ja/kansennohanashi/401-coccidioidomycosis-intro.html>)

<sup>#)</sup> 集計期間は1999年4月～2022年第48週まで。

<sup>\*1)</sup> 以下の総説より引用(原図より一部改変している)。

Ashraf, N., Kubat, R.C., Poplin, V. et al. Re-drawing the Maps for Endemic Mycoses. (Mycopathologia 185, 843-865 (2020). <https://doi.org/10.1007/s11046-020-00431-2>)

<sup>\*2)</sup> 図3左. Public Health Image Libraryより引用(<https://phil.cdc.gov/Details.aspx?pid=12196>)  
*C.immitis*の菌糸は成熟すると隔壁をつくって細胞同士を分離し、退化・消失する解離細胞と長方形～樽型の分節型分生子(無性胞子)が交互に連なった状態になる。解離細胞の部分で感染性のある分節型分生子がちぎれ、風に乗って飛散する。

<sup>\*3)</sup> 図3右. 国立感染症研究所ウェブサイト(左記参照)より引用。  
動物に吸入された分節型分生子は球状に膨らみ、内部に多数の内生胞子を持った球状体を作る。図中では球状体が破れて、内生胞子が放出されている。放出された内生胞子は、再び球状体を作り、組織内で感染を広げていく。

京都市感染症発生動向調査情報（行政区別）

T3201

2022年 第48週（2022/11/28～2022/12/4）

データ取得日：2022年12月7日

報告数		北	上京	左京	中京	東山	山科	下京	南	右京	伏見	西京	京都市計
定点区分	インフルエンザ（定点医療機関数）	7	5	7	5	3	7	3	5	8	11	8	69
インフル	インフルエンザ（※1）	1	-	5	-	1	4	-	-	7	-	-	18
	小児科（定点医療機関数）	4	3	4	3	2	5	2	3	5	7	5	43
	R Sウイルス感染症	-	-	-	-	3	-	-	1	1	1	5	11
	咽頭結膜熱	-	-	-	-	-	-	-	-	4	1	1	6
	A群溶血性レンサ球菌咽頭炎	-	-	-	1	-	2	-	1	44	4	4	56
	感染性胃腸炎	7	-	19	3	6	3	1	5	9	32	14	99
小児科	水痘	-	-	-	-	-	1	-	-	-	2	-	3
	手足口病	-	-	3	4	-	1	1	2	2	24	7	44
	伝染性紅斑	-	-	-	-	-	-	-	-	-	-	-	-
	突発性発しん	-	-	2	-	-	-	-	-	1	3	-	6
	ヘルパンギーナ	-	-	-	-	-	1	-	1	-	3	-	5
	流行性耳下腺炎	-	-	-	-	-	-	-	-	-	-	-	-
	眼科（定点医療機関数）	1	1	1	2	…	1	…	…	1	2	1	10
眼科	急性出血性結膜炎	-	-	-	-	…	-	…	…	-	-	-	-
	流行性角結膜炎	-	-	-	-	…	-	…	…	-	-	-	-
	基幹（定点医療機関数）	…	…	…	1	…	…	…	…	…	…	…	1
	細菌性髄膜炎（※2）	…	…	…	-	…	…	…	…	…	…	…	-
	無菌性髄膜炎	…	…	…	-	…	…	…	…	…	…	…	-
基幹	マイコプラズマ肺炎	…	…	…	-	…	…	…	…	…	…	…	-
	クラミジア肺炎（オウム病除く）	…	…	…	-	…	…	…	…	…	…	…	-
	感染性胃腸炎（ロタウイルス）	…	…	…	-	…	…	…	…	…	…	…	-

定点当たり報告数		北	上京	左京	中京	東山	山科	下京	南	右京	伏見	西京	京都市計
インフル	インフルエンザ（※1）	0.14	-	0.71	-	0.33	0.57	-	-	0.88	-	-	0.26
	R Sウイルス感染症	-	-	-	-	1.50	-	-	0.33	0.20	0.14	1.00	0.26
	咽頭結膜熱	-	-	-	-	-	-	-	-	0.80	0.14	0.20	0.14
	A群溶血性レンサ球菌咽頭炎	-	-	-	0.33	-	0.40	-	0.33	8.80	0.57	0.80	1.30
	感染性胃腸炎	1.75	-	4.75	1.00	3.00	0.60	0.50	1.67	1.80	4.57	2.80	2.30
小児科	水痘	-	-	-	-	-	0.20	-	-	-	0.29	-	0.07
	手足口病	-	-	0.75	1.33	-	0.20	0.50	0.67	0.40	3.43	1.40	1.02
	伝染性紅斑	-	-	-	-	-	-	-	-	-	-	-	-
	突発性発しん	-	-	0.50	-	-	-	-	-	0.20	0.43	-	0.14
	ヘルパンギーナ	-	-	-	-	-	0.20	-	0.33	-	0.43	-	0.12
	流行性耳下腺炎	-	-	-	-	-	-	-	-	-	-	-	-
眼科	急性出血性結膜炎	-	-	-	-	…	-	…	…	-	-	-	-
	流行性角結膜炎	-	-	-	-	…	-	…	…	-	-	-	-
	細菌性髄膜炎（※2）	…	…	…	-	…	…	…	…	…	…	…	-
	無菌性髄膜炎	…	…	…	-	…	…	…	…	…	…	…	-
基幹	マイコプラズマ肺炎	…	…	…	-	…	…	…	…	…	…	…	-
	クラミジア肺炎（オウム病除く）	…	…	…	-	…	…	…	…	…	…	…	-
	感染性胃腸炎（ロタウイルス）	…	…	…	-	…	…	…	…	…	…	…	-

※1 インフルエンザは、鳥インフルエンザ及び新型インフルエンザ等感染症を除く。

※2 細菌性髄膜炎は髄膜炎菌、肺炎球菌、インフルエンザ菌を原因として同定された場合を除く。

京都市感染症発生動向調査情報（年齢階級別）

T3202

報告数

2022年 第48週（2022/11/28～2022/12/4）

データ取得日：2022年12月7日

インフルエンザ定点 (定点医療機関数69)	総数	～6 ヶ月	～12 ヶ月	1歳	2歳	3歳	4歳	5歳	6歳	7歳	8歳	9歳	10～ 14歳	15～ 19歳	20～ 29歳	30～ 39歳	40～ 49歳	50～ 59歳	60～ 69歳	70～ 79歳	80歳 以上
インフルエンザ(※1)	18	-	-	-	-	1	1	1	3	1	2	1	2	1	2	1	-	-	1	-	1
小児科定点 (定点医療機関数43)	総数	～6 ヶ月	～12 ヶ月	1歳	2歳	3歳	4歳	5歳	6歳	7歳	8歳	9歳	10～ 14歳	15～ 19歳	20歳 以上						
RSウイルス感染症	11	3	-	3	-	2	2	1	-	-	-	-	-	-	-						
咽頭結膜熱	6	-	1	3	2	-	-	-	-	-	-	-	-	-	-						
A群溶血性レンサ球菌咽頭炎	56	1	-	4	5	3	9	3	4	4	1	4	7	3	8						
感染性胃腸炎	99	1	6	19	15	10	7	9	7	3	4	1	9	-	8						
水痘	3	-	-	-	-	-	-	1	-	1	-	-	1	-	-						
手足口病	44	-	2	18	9	7	4	1	-	2	-	1	-	-	-						
伝染性紅斑	-	-	-	-	-	-	-	-	-	-	-	-	-	-	-						
突発性発しん	6	-	2	3	1	-	-	-	-	-	-	-	-	-	-						
ヘルパンギーナ	5	-	-	2	2	-	-	-	1	-	-	-	-	-	-						
流行性耳下腺炎	-	-	-	-	-	-	-	-	-	-	-	-	-	-	-						
眼科定点 (定点医療機関数10)	総数	～6 ヶ月	～12 ヶ月	1歳	2歳	3歳	4歳	5歳	6歳	7歳	8歳	9歳	10～ 14歳	15～ 19歳	20～ 29歳	30～ 39歳	40～ 49歳	50～ 59歳	60～ 69歳	70歳 以上	
急性出血性結膜炎	-	-	-	-	-	-	-	-	-	-	-	-	-	-	-	-	-	-	-	-	-
流行性角結膜炎	-	-	-	-	-	-	-	-	-	-	-	-	-	-	-	-	-	-	-	-	-
基幹定点 (定点医療機関数1)	総数	0歳	1～ 4歳	5～ 9歳	10～ 14歳	15～ 19歳	20～ 24歳	25～ 29歳	30～ 34歳	35～ 39歳	40～ 44歳	45～ 49歳	50～ 54歳	55～ 59歳	60～ 64歳	65～ 69歳	70歳 以上				
細菌性髄膜炎(※2)	-	-	-	-	-	-	-	-	-	-	-	-	-	-	-	-	-				
無菌性髄膜炎	-	-	-	-	-	-	-	-	-	-	-	-	-	-	-	-	-				
マイコプラズマ肺炎	-	-	-	-	-	-	-	-	-	-	-	-	-	-	-	-	-				
クラミジア肺炎(オウム病除く)	-	-	-	-	-	-	-	-	-	-	-	-	-	-	-	-	-				
感染性胃腸炎(ロタウイルス)	-	-	-	-	-	-	-	-	-	-	-	-	-	-	-	-	-				

定点当たり報告数

インフルエンザ定点	総数	～6 ヶ月	～12 ヶ月	1歳	2歳	3歳	4歳	5歳	6歳	7歳	8歳	9歳	10～ 14歳	15～ 19歳	20～ 29歳	30～ 39歳	40～ 49歳	50～ 59歳	60～ 69歳	70～ 79歳	80歳 以上
インフルエンザ(※1)	0.26	-	-	-	-	0.01	0.01	0.01	0.04	0.01	0.03	0.01	0.03	0.01	0.03	0.01	-	-	0.01	-	0.01
小児科定点	総数	～6 ヶ月	～12 ヶ月	1歳	2歳	3歳	4歳	5歳	6歳	7歳	8歳	9歳	10～ 14歳	15～ 19歳	20歳 以上						
RSウイルス感染症	0.26	0.07	-	0.07	-	0.05	0.05	0.02	-	-	-	-	-	-	-						
咽頭結膜熱	0.14	-	0.02	0.07	0.05	-	-	-	-	-	-	-	-	-	-						
A群溶血性レンサ球菌咽頭炎	1.30	0.02	-	0.09	0.12	0.07	0.21	0.07	0.09	0.09	0.02	0.09	0.16	0.07	0.19						
感染性胃腸炎	2.30	0.02	0.14	0.44	0.35	0.23	0.16	0.21	0.16	0.07	0.09	0.02	0.21	-	0.19						
水痘	0.07	-	-	-	-	-	-	0.02	-	0.02	-	-	0.02	-	-						
手足口病	1.02	-	0.05	0.42	0.21	0.16	0.09	0.02	-	0.05	-	0.02	-	-	-						
伝染性紅斑	-	-	-	-	-	-	-	-	-	-	-	-	-	-	-						
突発性発しん	0.14	-	0.05	0.07	0.02	-	-	-	-	-	-	-	-	-	-						
ヘルパンギーナ	0.12	-	-	0.05	0.05	-	-	-	0.02	-	-	-	-	-	-						
流行性耳下腺炎	-	-	-	-	-	-	-	-	-	-	-	-	-	-	-						
眼科定点	総数	～6 ヶ月	～12 ヶ月	1歳	2歳	3歳	4歳	5歳	6歳	7歳	8歳	9歳	10～ 14歳	15～ 19歳	20～ 29歳	30～ 39歳	40～ 49歳	50～ 59歳	60～ 69歳	70歳 以上	
急性出血性結膜炎	-	-	-	-	-	-	-	-	-	-	-	-	-	-	-	-	-	-	-	-	-
流行性角結膜炎	-	-	-	-	-	-	-	-	-	-	-	-	-	-	-	-	-	-	-	-	-
基幹定点	総数	0歳	1～ 4歳	5～ 9歳	10～ 14歳	15～ 19歳	20～ 24歳	25～ 29歳	30～ 34歳	35～ 39歳	40～ 44歳	45～ 49歳	50～ 54歳	55～ 59歳	60～ 64歳	65～ 69歳	70歳 以上				
細菌性髄膜炎(※2)	-	-	-	-	-	-	-	-	-	-	-	-	-	-	-	-	-				
無菌性髄膜炎	-	-	-	-	-	-	-	-	-	-	-	-	-	-	-	-	-				
マイコプラズマ肺炎	-	-	-	-	-	-	-	-	-	-	-	-	-	-	-	-	-				
クラミジア肺炎(オウム病除く)	-	-	-	-	-	-	-	-	-	-	-	-	-	-	-	-	-				
感染性胃腸炎(ロタウイルス)	-	-	-	-	-	-	-	-	-	-	-	-	-	-	-	-	-				

※1 インフルエンザは、鳥インフルエンザ及び新型インフルエンザ等感染症を除く。

※2 細菌性髄膜炎は髄膜炎菌、肺炎球菌、インフルエンザ菌を原因として同定された場合を除く。

京都市感染症発生動向調査情報（10週推移）

T3203

報告数 2022年 第38週～2022年 第48週 データ取得日：2022年12月7日

定点区分	疫学週	38	39	40	41	42	43	44	45	46	47	48
		(10週前)	(9週前)	(8週前)	(7週前)	(6週前)	(5週前)	(4週前)	(3週前)	(2週前)	(1週前)	(今週)
インフル	インフルエンザ（定点医療機関数）	69	69	69	69	69	69	69	69	69	69	69
	インフルエンザ（※1）	-	-	-	1	1	9	22	27	34	15	18
小児科	小児科（定点医療機関数）	43	43	43	43	43	43	43	43	43	43	43
	RSウイルス感染症	56	28	22	9	15	15	2	14	10	5	11
	咽頭結膜熱	1	5	3	1	2	7	4	6	10	12	6
	A群溶血性レンサ球菌咽頭炎	35	43	89	55	89	67	65	77	77	82	56
	感染性胃腸炎	46	60	59	65	70	83	63	56	73	101	99
	水痘	-	2	-	1	-	7	3	5	3	3	3
	手足口病	91	76	116	88	106	76	71	66	63	50	44
	伝染性紅斑	-	-	-	-	-	-	-	1	-	-	-
	突発性発しん	7	10	7	4	8	8	3	5	5	10	6
	ヘルパンギーナ	9	8	7	8	14	14	14	4	6	6	5
	流行性耳下腺炎	-	-	-	-	1	1	1	1	-	-	-
	眼科	眼科（定点医療機関数）	10	10	10	10	10	10	10	10	10	10
	急性出血性結膜炎	-	-	-	-	-	-	-	-	-	-	-
	流行性角結膜炎	1	-	-	1	2	-	2	1	-	2	-
基幹	基幹（定点医療機関数）	1	1	1	1	1	1	1	1	1	1	1
	細菌性髄膜炎（※2）	-	-	-	-	-	-	-	-	-	-	-
	無菌性髄膜炎	-	-	-	-	-	-	-	-	-	-	-
	マイコプラズマ肺炎	-	-	-	-	-	-	-	-	-	-	-
	クラミジア肺炎（オウム病除く）	-	-	-	-	-	-	-	-	-	-	-
	感染性胃腸炎（ロタウイルス）	-	-	-	-	-	-	-	-	-	-	

定点当たり報告数

定点区分	疫学週	38	39	40	41	42	43	44	45	46	47	48	
		(10週前)	(9週前)	(8週前)	(7週前)	(6週前)	(5週前)	(4週前)	(3週前)	(2週前)	(1週前)	(今週)	
インフル	インフルエンザ（※1）	-	-	-	0.01	0.01	0.13	0.32	0.39	0.49	0.22	0.26	
小児科	RSウイルス感染症	1.30	0.65	0.51	0.21	0.35	0.35	0.05	0.33	0.23	0.12	0.26	
	咽頭結膜熱	0.02	0.12	0.07	0.02	0.05	0.16	0.09	0.14	0.23	0.28	0.14	
	A群溶血性レンサ球菌咽頭炎	0.81	1.00	2.07	1.28	2.07	1.56	1.51	1.79	1.79	1.91	1.30	
	感染性胃腸炎	1.07	1.40	1.37	1.51	1.63	1.93	1.47	1.30	1.70	2.35	2.30	
	水痘	-	0.05	-	0.02	-	0.16	0.07	0.12	0.07	0.07	0.07	
	手足口病	2.12	1.77	2.70	2.05	2.47	1.77	1.65	1.53	1.47	1.16	1.02	
	伝染性紅斑	-	-	-	-	-	-	-	0.02	-	-	-	
	突発性発しん	0.16	0.23	0.16	0.09	0.19	0.19	0.07	0.12	0.12	0.23	0.14	
	ヘルパンギーナ	0.21	0.19	0.16	0.19	0.33	0.33	0.33	0.09	0.14	0.14	0.12	
	流行性耳下腺炎	-	-	-	-	0.02	0.02	0.02	0.02	-	-	-	
	眼科	急性出血性結膜炎	-	-	-	-	-	-	-	-	-	-	-
		流行性角結膜炎	0.10	-	-	0.10	0.20	-	0.20	0.10	-	0.20	-
基幹	細菌性髄膜炎（※2）	-	-	-	-	-	-	-	-	-	-	-	
	無菌性髄膜炎	-	-	-	-	-	-	-	-	-	-	-	
	マイコプラズマ肺炎	-	-	-	-	-	-	-	-	-	-	-	
	クラミジア肺炎（オウム病除く）	-	-	-	-	-	-	-	-	-	-	-	
	感染性胃腸炎（ロタウイルス）	-	-	-	-	-	-	-	-	-	-	-	

※1 インフルエンザは、鳥インフルエンザ及び新型インフルエンザ等感染症を除く。

※2 細菌性髄膜炎は髄膜炎菌、肺炎球菌、インフルエンザ菌を原因として同定された場合を除く。



RSウイルス感染症 全国推移 (2022年)

警報開始：設定なし 警報終息：設定なし 注意報：設定なし

凡例：

0-0.5	0.5-1	1-2.5	2.5-5	5-10	≥10	…(報告なし)	-(ゼロ)
-------	-------	-------	-------	------	-----	---------	-------

※警報・注意報の目的は、公衆衛生上の資料として、自治体衛生主管部局・保健所等の衛生行政機関専門家に注意喚起することであり、広く一般に向けて発出されるものではありません。

週	1	2	3	4	5	6	7	8	9	10	11	12	13	14	15	16	17	18	19	20	21	22	23	24	25	26	27	28	29	30	31	32	33	34	35	36	37	38	39	40	41	42	43	44	45	46	47	48	49	50	51	52
全国	0.28	0.31	0.50	0.49	0.34	0.26	0.23	0.17	0.20	0.19	0.18	0.13	0.13	0.10	0.13	0.13	0.14	0.10	0.09	0.17	0.20	0.22	0.27	0.43	0.58	0.93	1.51	2.26	2.30	2.35	2.32	1.59	1.31	1.24	1.44	1.60	1.60	1.24	1.18	1.12	0.97	0.99	0.94	0.85	0.78	0.74	0.58	0.50				
北海道	0.46	0.52	0.89	0.81	0.71	0.46	0.40	0.32	0.27	0.32	0.35	0.36	0.39	0.22	0.17	0.25	0.21	0.13	0.27	0.35	0.22	0.19	0.34	0.44	0.57	0.63	1.12	1.34	1.48	1.46	1.41	0.81	1.01	0.89	0.81	0.98	0.89	0.71	0.62	1.07	1.04	1.06	1.30	1.20	0.81	0.83	0.78	0.53				
青森県	0.02	-	0.02	-	-	-	-	-	-	-	-	-	-	-	-	-	-	-	-	-	-	-	0.02	-	-	-	-	-	-	0.05	0.05	0.31	0.33	0.26	0.67	1.02	0.62	1.19	0.79	1.48	1.07	0.55	1.33	1.26	1.57	0.95	0.86	0.83	0.69			
岩手県	0.77	1.08	1.75	1.63	0.38	0.48	0.55	0.40	0.80	0.55	0.60	0.18	0.10	0.05	0.10	0.08	0.13	0.05	-	-	0.03	-	0.03	-	-	-	0.03	-	-	0.23	0.30	0.18	0.28	0.60	0.55	0.28	1.03	0.60	1.15	0.88	0.98	1.10	0.85	0.55	1.28	1.53	0.83	0.88				
宮城県	0.03	-	0.05	0.02	0.07	0.31	0.17	0.05	0.17	0.36	0.12	0.02	0.09	-	0.02	0.02	0.04	0.02	-	0.04	-	-	0.05	0.07	0.02	-	0.11	0.19	0.25	0.42	0.65	0.62	0.62	0.88	1.33	2.31	1.64	1.24	1.60	1.07	0.69	1.31	1.38	1.59	2.33	2.07	1.24	1.17				
秋田県	-	-	-	-	0.24	0.15	0.09	0.03	-	0.03	0.09	0.18	0.09	0.24	0.34	0.15	0.24	0.15	0.06	0.21	0.50	0.32	0.29	0.35	0.56	1.00	2.32	1.62	1.49	1.62	1.15	0.91	0.63	0.62	0.79	0.88	0.48	0.38	0.62	0.26	0.21	0.26	0.29	0.15	0.29	0.41	0.88	0.30				
山形県	-	-	-	-	-	0.03	-	0.03	-	0.03	-	-	-	-	-	-	-	-	-	-	-	-	-	-	-	-	-	-	0.04	0.03	0.28	0.90	1.07	1.07	0.45	0.72	1.03	1.75	1.48	2.00	4.29	3.90	3.69	3.86	4.72	3.79	4.17	2.83	3.66	2.83		
福島県	0.08	0.18	0.26	0.24	0.10	0.06	0.06	0.08	0.06	0.06	0.04	0.02	-	-	0.02	0.02	-	0.08	0.08	0.32	0.22	0.38	0.30	0.22	0.34	0.34	0.38	0.50	0.54	0.56	0.74	0.42	0.44	0.46	0.94	0.78	0.54	0.66	1.14	0.98	1.48	1.32	1.60	1.98	2.54	2.68	1.72	2.68				
茨城県	0.05	0.04	0.08	0.08	0.07	0.01	0.04	-	0.01	0.01	0.03	0.07	0.03	0.04	0.04	0.08	0.04	-	0.03	0.01	-	-	0.07	0.07	0.03	0.01	0.05	0.05	0.13	0.29	0.48	0.36	0.55	0.87	1.24	1.68	2.48	2.04	1.51	1.27	1.17	1.81	1.43	1.25	1.01	0.61	0.57	0.41				
栃木県	0.02	-	0.04	0.21	0.13	0.23	0.33	0.17	0.23	0.46	0.13	0.17	0.10	0.10	0.15	0.33	0.27	0.08	0.04	0.08	0.10	0.08	0.06	0.15	0.13	0.15	0.52	0.81	1.08	1.23	2.00	0.88	1.17	1.47	2.06	3.44	4.10	2.33	1.54	0.96	0.94	1.42	1.83	1.71	1.04	1.04	1.00	0.65				
群馬県	0.17	0.22	0.26	0.07	0.09	0.09	0.06	-	0.06	0.04	0.11	0.02	0.02	-	-	-	0.04	-	-	0.02	-	-	-	-	-	-	0.02	-	0.18	0.26	0.42	0.63	0.58	0.69	0.33	0.74	0.91	1.23	0.89	1.26	1.33	1.76	1.70	1.44	1.87	1.52	1.59	1.13	1.00			
埼玉県	0.06	0.03	0.06	0.05	0.04	0.01	0.10	0.02	0.03	0.01	0.01	-	0.01	0.02	0.01	0.01	0.05	-	0.04	0.08	0.10	0.13	0.15	0.35	0.61	0.58	1.01	1.57	1.77	1.61	1.75	1.34	0.82	1.31	1.37	1.74	1.86	1.35	1.35	0.84	0.96	0.87	0.92	0.84	0.86	0.65	0.53	0.39				
千葉県	-	0.01	0.02	0.02	-	-	-	-	0.01	0.01	0.01	-	-	0.01	-	-	0.03	0.01	0.03	0.06	0.07	0.08	0.18	0.40	0.34	0.55	1.05	1.17	1.52	2.00	1.70	2.08	1.71	1.00	1.57	1.50	1.40	0.82	0.96	1.23	0.79	0.54	0.74	0.65	0.44	0.42	0.20	0.30				
東京都	0.02	0.03	0.05	0.02	0.03	0.02	0.01	0.01	0.03	0.04	0.01	0.00	-	0.01	0.05	0.04	0.07	0.02	0.04	0.04	0.09	0.10	0.18	0.27	0.47	0.70	1.08	1.49	1.56	1.72	1.75	1.40	1.20	1.28	1.85	1.94	2.04	1.55	1.28	1.07	0.89	0.92	0.88	0.69	0.38	0.50	0.34	0.31				
神奈川県	0.01	0.02	0.03	0.05	0.01	0.00	0.01	0.00	0.01	0.00	0.01	0.00	-	0.00	0.03	0.03	0.04	0.01	0.02	0.02	0.03	0.11	0.16	0.09	0.22	0.33	0.53	0.84	1.53	1.97	1.25	1.73	2.00	1.09	1.08	1.07	1.19	1.34	1.15	0.84	0.73	0.63	0.49	0.73	0.60	0.40	0.39	0.23	0.17	0.12		
新潟県	0.02	0.04	0.28	0.02	0.02	-	-	-	-	-	-	-	-	-	-	-	-	-	-	-	-	-	-	-	-	-	-	-	0.05	0.21	0.18	-	0.11	0.21	0.32	0.27	0.23	0.52	0.50	0.50	0.45	0.70	1.16	0.96	1.13	1.39	1.68	1.59	1.79	1.82	1.38	
富山県	0.31	0.79	1.48	2.17	2.21	2.14	1.07	0.90	3.03	1.79	1.93	0.90	0.76	0.31	0.34	0.31	0.34	0.28	0.07	0.21	0.59	0.14	0.10	-	0.03	0.03	0.07	0.28	0.03	0.14	0.62	0.52	0.28	0.86	1.31	1.07	0.72	0.45	1.79	1.28	1.03	0.93	0.62	1.00	1.21	0.90	1.79	1.45				
石川県	0.17	0.10	0.07	0.14	0.10	0.07	0.24	0.10	0.10	0.07	-	0.03	0.03	-	-	0.07	0.03	-	-	0.14	-	-	-	-	-	0.03	0.03	0.17	0.24	0.24	0.38	1.62	0.45	0.55	1.07	1.07	2.66	3.00	2.97	3.69	3.48	2.55	1.34	1.48	1.38	0.59	0.97	0.38	0.62			
福井県	0.26	0.26	0.30	0.52	0.57	0.52	0.17	-	0.22	0.39	0.43	0.09	0.52	0.48	2.22	1.13	0.39	0.39	0.22	0.52	0.35	0.26	0.30	1.17	1.04	1.13	1.39	1.30	0.96	1.09	1.30	2.13	2.09	0.91	2.00	1.91	1.35	1.48	1.13	1.35	1.26	2.22	1.00	0.96	1.35	0.83	0.52	0.35				
山梨県	0.04	-	0.04	0.25	-	0.13	-	-	-	-	-	-	-	-	-	0.04	-	0.04	-	-	-	-	-	-	-	-	-	-	0.17	0.33	0.71	0.59	0.21	0.42	0.67	1.17	1.54	1.42	1.75	0.83	2.13	2.25	2.08	1.13	1.79	1.58	0.92	0.46				
長野県	0.11	0.07	0.15	0.04	0.04	0.06	-	0.06	0.04	0.06	0.11	0.04	0.09	-	0.02	0.09	0.13	-	0.04	-	0.04	0.13	0.08	0.09	0.07	-	0.04	0.40	0.54	0.38	0.41	0.58	0.30	0.41	0.74	0.80	1.61	1.22	0.85	0.91	0.94	1.19	1.44	1.44	1.30	1.50	0.81	0.93				
岐阜県	0.04	-	0.02	0.11	0.17	0.09	0.21	0.28	0.42	0.38	0.72	0.58	0.47	0.26	0.21	0.53	0.77	0.58	0.45	0.96	0.96	1.42	0.83	2.08	2.21	2.58	3.83	4.34	4.21	5.64	4.00	2.30	1.30	1.15	1.13	0.83	0.53	0.17	0.15	0.11	0.11	0.15	0.08	0.08	0.08	0.09	0.08	0.04				
静岡県	0.01	0.02	0.10	0.15	0.21	0.04	0.02	0.06	0.02	0.01	0.05	0.01	0.02	0.16	0.19	0.15	0.26	0.18	0.17	0.17	0.29	0.12	0.08	0.20	0.16	0.19	0.72	0.87	0.63	1.22	1.25	0.92	0.91	0.45	0.94	1.19	1.42	1.45	1.38	1.36	1.26	1.44	1.28	1.54	1.31	1.71	1.20	1.00				
愛知県	0.04	0.11	0.25	0.28	0.29	0.18	0.28	0.18	0.32	0.36	0.19	0.24	0.22	0.16	0.16	0.30	0.47	0.27	0.24	0.51	0.51	0.75	1.09	1.49	1.93	3.36	4.37	6.03	5.03	4.23	2.82	1.69	0.89	0.46	0.42	0.42	0.31	0.20	0.16	0.07	0.08	0.11	0.10	0.09	0.07	0.05	0.05	0.07				
三重県	-	-	-	-	-	-	0.02	-	-	-	-	-	-	-	-	0.02	0.09	0.04	0.07	0.27	0.49	0.57	0.71	1.00	1.82	3.82	7.20	12.44	12.64	11.9	8.74	5.55	4.07	2.59	2.64	2.48	2.20	1.02	1.29	0.84	0.49	0.58	0.20	0.29	0.36	0.11	0.02	0.09				
滋賀県	0.06	0.06	-	0.06	0.06	0.08	0.14	-	0.11	0.06	0.03	0.06	-	0.14	0.14	0.17	0.06	0.03	-	0.06	0.17	0.19	0.19	0.31	0.50	0.50	0.78	1.80	2.22	2.64	2.72	2.18	1.77	1.42	1.19	1.25	1.40	0.75	0.75	0.33	0.31	0.36	0.53	0.61	0.49	0.33	0.19	0.17				
京都府	0.07	0.07	0.05	0.14	0.05	0.05	-	0.03	-	0.01	0.01	-	0.03	0.04	0.04	0.04	0.04	0.03	0.16	0.17	0.33	0.39	0.51	0.79	1.22	1.71	2.69	3.06	4.17	4.36	2.07	1.79	1.53	1.40	1.30	1.38	1.20	0.84	0.45	0.39	0.53	0.51	0.25	0.33	0.51	0.18	0.21					
大阪府	0.31	0.25	0.29	0.37	0.25	0.09	0.11	0.16	0.09	0.08	0.10	0.05	0.09	0.03	0.14	0.25	0.25	0.15	0.17	0.25	0.36	0.43	0.49	0.88	1.35	2.67	4.33	6.53	7.29	6.39	5.97	3.51	2.68																			

咽頭結膜熱 全国推移 (2022年)

警報開始: 3 警報終息: 1 注意報: 設定なし

凡例:

0-0.25	0.25-0.5	0.5-1	1-3	3-6	≧6	…(報告なし)	-(ゼロ)
--------	----------	-------	-----	-----	----	---------	-------

※警報・注意報の目的は、公衆衛生上の資料として、自治体衛生主管部局・保健所等の衛生行政機関専門家に注意喚起することであり、広く一般に向けて発出されるものではありません。

週	1	2	3	4	5	6	7	8	9	10	11	12	13	14	15	16	17	18	19	20	21	22	23	24	25	26	27	28	29	30	31	32	33	34	35	36	37	38	39	40	41	42	43	44	45	46	47	48	49	50	51	52				
全国	0.25	0.19	0.20	0.14	0.17	0.13	0.13	0.10	0.10	0.10	0.10	0.07	0.07	0.07	0.10	0.12	0.11	0.18	0.18	0.32	0.36	0.42	0.41	0.43	0.43	0.38	0.34	0.20	0.17	0.13	0.08	0.07	0.07	0.07	0.06	0.07	0.04	0.05	0.05	0.05	0.06	0.07	0.08	0.09	0.08	0.10	0.14									
北海道	0.43	0.29	0.27	0.19	0.18	0.09	0.16	0.11	0.14	0.09	0.12	0.06	0.12	0.13	0.09	0.16	0.14	0.12	0.22	0.28	0.35	0.27	0.56	0.46	0.54	0.63	0.55	0.53	0.31	0.29	0.20	0.14	0.06	0.08	0.09	0.06	0.08	0.07	0.04	0.06	0.09	0.09	0.09	0.08	0.10	0.12	0.12	0.31								
青森県	0.24	0.10	0.05	0.17	0.05	0.05	0.05	0.17	0.07	0.02	-	-	-	0.05	0.02	0.10	0.07	0.05	0.17	0.10	0.14	0.10	0.19	0.21	0.24	0.29	0.17	0.12	0.02	0.10	-	0.05	0.02	-	-	0.05	-	-	-	-	0.02	-	0.05	0.02	-	0.02	0.02	0.10								
岩手県	0.18	0.20	0.20	0.13	0.25	0.25	0.23	0.13	0.18	0.05	0.10	0.05	0.03	-	0.03	0.15	0.15	0.25	0.10	0.15	0.18	0.10	0.40	0.13	0.05	0.28	0.33	0.08	0.18	0.15	0.05	-	0.08	0.10	0.03	0.10	0.03	0.03	0.05	0.05	0.05	0.10	0.08	0.03	0.03	0.03	0.03	0.10								
宮城県	0.17	0.26	0.12	0.17	0.16	0.17	0.17	0.05	0.02	0.05	0.03	0.03	0.02	-	-	0.02	-	0.02	0.09	0.05	0.16	0.21	0.14	0.28	0.44	0.39	0.30	0.23	0.12	0.05	0.02	-	0.05	0.07	0.09	0.07	0.14	0.03	-	0.07	-	-	0.03	0.05	0.07	0.16	0.09	0.14								
秋田県	0.21	0.15	0.18	0.09	0.18	0.06	0.09	0.06	0.15	0.06	0.12	-	-	-	0.03	-	0.12	0.09	0.09	0.15	0.06	0.06	0.24	0.35	0.29	0.15	0.21	0.06	0.09	0.03	0.09	0.06	0.03	0.03	-	-	0.03	-	-	0.03	-	0.03	-	0.03	0.06	-	0.06	0.06								
山形県	0.59	0.38	0.45	0.10	0.21	0.17	0.28	0.17	0.17	0.14	0.24	0.21	0.41	0.17	0.17	0.28	0.24	0.21	0.34	0.48	0.52	0.59	0.76	0.62	0.62	1.00	0.82	1.03	0.41	0.38	0.28	0.37	0.07	0.17	0.03	0.07	-	-	0.04	-	-	-	0.04	-	-	0.07	-	0.07	0.10	0.07						
福島県	0.34	0.32	0.32	0.26	0.20	0.40	0.40	0.44	0.24	0.24	0.18	0.14	0.26	0.20	0.14	0.18	0.16	0.14	0.14	0.18	0.12	0.32	0.48	0.60	0.48	0.50	0.54	0.58	0.54	0.50	0.22	0.10	0.10	0.02	0.06	0.06	0.06	0.10	0.12	0.06	0.22	0.06	0.16	0.12	0.20	0.14	0.06	0.36								
茨城県	0.11	0.09	0.09	0.11	0.08	0.03	0.08	0.05	0.11	0.11	0.27	0.01	0.04	0.03	0.05	0.04	0.01	0.03	0.11	0.11	0.33	0.28	0.27	0.35	0.51	0.31	0.35	0.11	0.11	0.08	0.09	0.04	0.08	0.09	0.03	0.07	0.09	0.08	0.05	0.11	0.07	0.08	0.01	0.09	0.13	0.04	0.03	0.05								
栃木県	0.17	0.06	0.06	0.02	0.06	0.10	0.02	0.10	0.02	-	-	-	-	-	-	0.02	0.10	0.06	0.04	0.08	0.21	0.02	0.15	0.21	0.17	0.25	0.19	0.15	0.04	0.02	0.08	0.04	0.06	0.06	0.08	0.04	-	0.02	-	-	0.04	0.02	0.02	-	0.04	0.06	0.04	0.06								
群馬県	0.22	0.28	0.22	0.06	0.13	0.07	0.19	0.04	0.09	0.09	0.06	0.04	0.02	0.19	0.04	0.07	0.02	0.04	0.11	0.06	0.17	0.06	0.28	0.30	0.35	0.45	0.40	0.55	0.23	0.25	0.10	0.04	-	0.07	0.11	0.04	-	-	-	-	0.04	0.06	0.11	0.06	0.07	0.02	0.11	0.09								
埼玉県	0.20	0.25	0.15	0.08	0.15	0.03	0.06	0.04	0.04	0.05	0.05	0.04	0.03	0.02	0.03	0.03	0.08	0.06	0.08	0.11	0.18	0.35	0.28	0.31	0.37	0.38	0.40	0.41	0.12	0.15	0.10	0.04	0.06	0.09	0.05	0.04	0.05	0.02	0.04	0.06	0.04	-	0.03	0.02	0.02	0.03	0.16	0.04	0.11	0.05	0.04					
千葉県	0.15	0.13	0.21	0.13	0.06	0.02	0.06	0.02	0.03	0.02	0.04	0.01	-	0.02	0.05	0.02	0.03	0.06	0.10	0.06	0.23	0.22	0.23	0.28	0.30	0.25	0.28	0.17	0.12	0.12	0.06	0.04	0.04	0.05	0.02	0.04	0.06	0.04	-	0.03	0.02	0.02	0.03	0.16	0.04	0.11	0.05	0.04								
東京都	0.09	0.11	0.08	0.06	0.03	0.05	0.05	-	0.02	0.04	0.01	0.04	0.00	0.02	0.03	0.07	0.06	0.04	0.12	0.13	0.16	0.29	0.39	0.33	0.32	0.34	0.29	0.28	0.14	0.12	0.08	0.06	0.03	0.04	0.04	0.02	0.05	0.01	0.04	0.04	0.04	0.08	0.04	0.08	0.11	0.12	0.08	0.18								
神奈川県	0.09	0.08	0.08	0.01	0.10	0.05	0.03	0.01	0.03	0.04	0.02	0.02	0.03	0.05	0.04	0.10	0.05	0.03	0.06	0.07	0.19	0.22	0.19	0.23	0.31	0.25	0.19	0.09	0.05	0.05	0.06	0.02	0.06	0.07	0.06	0.04	0.03	0.02	0.06	0.02	0.02	0.04	0.06	0.04	0.02	0.10	0.05									
新潟県	0.50	0.39	0.47	0.14	0.40	0.35	0.26	0.16	0.26	0.32	0.14	0.12	0.18	0.12	0.07	0.26	0.25	0.26	0.49	0.40	0.68	0.89	0.84	1.05	1.04	0.86	0.71	0.38	0.30	0.14	0.11	0.02	0.04	0.02	0.04	-	0.04	0.05	0.04	0.04	0.04	0.09	-	0.02	0.09	0.09	0.04	0.20								
富山県	0.86	0.45	0.45	0.41	0.48	0.79	0.69	0.31	0.52	0.52	0.28	0.10	0.07	0.14	0.10	0.14	0.07	0.10	0.14	0.17	0.34	0.76	1.07	0.69	0.52	0.59	0.48	0.41	0.31	0.21	0.10	0.10	0.10	0.07	0.07	0.07	0.03	0.03	0.03	0.10	0.03	0.07	0.07	0.03	0.07	0.17	0.03									
石川県	0.59	0.07	0.55	0.48	0.59	0.48	0.28	0.24	0.21	0.07	0.72	0.17	0.21	0.10	0.17	0.17	0.17	0.14	0.38	0.24	0.55	0.93	0.66	0.34	0.45	0.38	0.31	0.48	0.24	0.21	0.14	0.03	0.03	0.10	0.07	-	0.03	0.21	-	-	0.03	-	0.07	-	0.07	0.03	0.10	0.10								
福井県	0.52	0.52	0.57	0.39	0.35	0.30	0.13	0.17	0.17	0.13	0.26	0.13	0.09	0.09	0.13	0.13	0.22	0.22	0.26	0.30	0.48	0.65	0.48	0.35	0.22	0.35	0.22	0.61	0.09	0.17	0.13	0.04	0.04	0.17	0.13	0.09	0.13	0.17	0.09	-	0.04	0.04	0.35	0.26	0.09	0.09	0.09	0.22								
山梨県	-	-	0.04	-	-	-	-	-	-	-	-	-	-	-	-	0.04	-	0.04	-	-	0.04	-	0.04	0.04	0.08	-	0.04	0.08	0.08	-	0.04	-	-	-	0.08	-	-	-	0.04	-	-	0.04	0.04	0.04	0.17	-	-	-	-							
長野県	0.06	0.06	0.02	0.06	0.04	0.09	0.15	0.07	0.07	0.06	0.06	0.06	0.06	0.06	0.04	0.02	-	-	0.04	0.07	0.04	0.15	0.11	0.19	0.19	0.22	0.30	0.28	0.02	0.08	0.13	0.17	0.06	0.06	0.09	0.09	0.02	0.02	0.04	0.06	-	0.02	0.02	0.06	0.02	-	0.04	0.15								
岐阜県	0.36	0.19	0.11	0.23	0.17	0.19	0.13	0.17	0.06	0.13	0.11	0.09	0.06	0.04	0.08	0.23	0.15	0.13	0.11	0.17	0.28	0.08	0.25	0.21	0.25	0.32	0.30	0.45	0.19	0.13	0.38	0.11	0.23	0.09	0.15	0.09	0.13	0.04	0.02	0.08	0.09	0.09	0.06	0.06	0.13	0.06	0.02	0.11								
静岡県	0.20	0.15	0.20	0.22	0.24	0.12	0.12	0.13	0.20	0.20	0.12	0.09	0.04	0.07	0.04	0.03	0.03	0.09	0.12	0.10	0.20	0.24	0.17	0.38	0.43	0.60	0.40	0.38	0.20	0.13	0.12	0.09	0.06	0.11	0.11	0.04	0.13	0.03	0.07	0.04	0.01	0.08	0.07	0.06	0.09	0.01	0.10	0.15								
愛知県	0.14	0.12	0.06	0.08	0.09	0.04	0.08	0.04	0.03	0.04	0.05	0.03	0.04	0.02	0.04	0.05	0.09	0.12	0.08	0.15	0.25	0.27	0.18	0.18	0.12	0.20	0.19	0.11	0.06	0.08	0.08	0.07	0.04	0.02	0.03	0.04	0.02	0.01	0.03	0.04	0.03	0.06	0.04	0.05	0.04	0.03	0.06									
三重県	0.22	0.18	0.11	0.11	0.16	0.04	0.11	0.02	-	0.07	0.04	-	0.02	0.07	0.02	0.27	0.13	0.22	0.42	0.47	0.61	0.84	0.47	0.42	0.56	0.13	0.38	0.23	0.14	0.09	0.08	0.07	0.02	0.04	0.02	0.07	0.02	0.04	-	0.04	-	0.04	0.04	0.02	0.04	0.02	0.13	0.20								
滋賀県	0.22	0.03	0.06	0.06	0.03	0.06	0.14	0.03	0.11	0.03	0.03	-	0.06	0.03	0.03	0.08	0.06	0.03	0.08	0.11	0.25	0.17	0.46	0.42	0.47	0.44	0.33	0.43	0.17	0.17	0.11	0.03	0.06	0.06	-	0.03	0.03	0.06	-	-	-	-	0.03	-	-	0.06	0.06	0.14								

A群溶血性レンサ球菌咽頭炎 全国推移 (2022年)

警報開始：8 警報終息：4 注意報：設定なし

凡例：

0-1	1-2	2-4	4-8	8-12	≥12	…(報告なし)	-(ゼロ)
-----	-----	-----	-----	------	-----	---------	-------

※警報・注意報の目的は、公衆衛生上の資料として、自治体衛生主管部局・保健所等の衛生行政機関専門家に注意喚起することであり、広く一般に向けて発出されるものではありません。

週	1	2	3	4	5	6	7	8	9	10	11	12	13	14	15	16	17	18	19	20	21	22	23	24	25	26	27	28	29	30	31	32	33	34	35	36	37	38	39	40	41	42	43	44	45	46	47	48	49	50	51	52
全国	0.39	0.47	0.58	0.48	0.40	0.32	0.31	0.27	0.25	0.26	0.28	0.20	0.22	0.21	0.25	0.29	0.24	0.18	0.27	0.32	0.30	0.35	0.35	0.37	0.35	0.33	0.40	0.42	0.26	0.28	0.28	0.20	0.18	0.21	0.28	0.29	0.30	0.26	0.33	0.38	0.35	0.42	0.45	0.38	0.41	0.40	0.36	0.37				
北海道	0.57	0.56	0.78	0.74	0.68	0.53	0.45	0.37	0.43	0.50	0.47	0.34	0.32	0.39	0.46	0.49	0.34	0.31	0.44	0.51	0.46	0.35	0.49	0.64	0.81	0.60	0.79	0.74	0.47	0.63	0.46	0.16	0.49	0.30	0.53	0.50	0.34	0.38	0.47	0.41	0.33	0.54	0.60	0.47	0.44	0.60	0.35	0.45				
青森県	0.29	0.10	0.17	0.21	0.57	0.10	0.19	0.05	0.02	0.05	0.02	-	0.17	0.02	0.07	0.05	0.02	0.07	0.02	0.02	0.12	0.12	0.07	0.02	0.07	0.02	0.62	0.07	-	-	0.02	0.05	-	0.05	-	0.05	0.02	0.02	0.02	0.05	-	0.02	-	0.05	0.02	0.02	0.05	0.14				
岩手県	0.67	0.75	1.05	0.78	0.80	0.88	0.45	0.68	0.68	0.68	0.55	0.33	0.15	0.30	0.45	0.28	0.55	0.28	0.21	0.33	0.48	0.33	0.28	0.38	0.38	0.38	0.25	0.35	0.43	0.20	0.40	0.30	0.30	0.38	1.03	0.90	0.73	0.83	0.90	0.98	1.05	1.30	1.13	0.98	0.35	0.45	0.53	0.50				
宮城県	0.33	0.26	0.41	0.45	0.29	0.33	0.36	0.24	0.14	0.17	0.22	0.17	0.29	0.33	0.07	0.35	0.23	0.11	0.18	0.26	0.56	0.21	0.09	0.12	0.30	0.16	0.28	0.25	0.12	0.12	0.09	0.05	0.05	0.12	0.14	0.12	0.09	0.07	0.12	0.09	0.09	0.16	0.17	0.17	0.12	0.16	0.21	0.09				
秋田県	0.26	0.44	0.68	0.56	0.53	0.32	0.35	0.59	0.26	0.35	0.32	0.32	0.09	0.26	0.14	0.41	0.27	0.29	0.21	0.35	0.26	0.24	0.26	0.38	0.18	0.12	0.21	0.15	0.34	0.09	0.21	0.30	0.09	0.35	0.42	0.44	0.42	0.38	0.18	0.38	0.53	0.47	0.44	0.32	0.35	0.41	0.21	0.42				
山形県	0.66	0.45	0.90	0.69	0.72	0.55	0.59	0.41	0.28	0.48	0.14	0.21	0.31	0.14	0.41	0.45	0.17	0.21	0.31	0.38	0.41	0.79	0.48	0.86	0.38	0.14	0.39	0.31	0.21	0.41	0.17	0.15	0.21	0.17	0.17	0.07	0.10	0.07	0.18	0.34	0.21	0.62	0.21	0.10	0.34	0.14	0.28	0.07				
福島県	0.46	0.40	0.68	0.52	0.70	0.42	0.26	0.20	0.24	0.18	0.30	0.04	0.08	0.16	0.12	0.16	0.32	0.14	0.16	0.14	0.18	0.32	0.34	0.86	0.36	0.34	0.42	0.44	0.34	0.42	0.36	0.26	0.08	0.24	0.20	0.18	0.18	0.24	0.14	0.14	0.20	0.30	0.14	0.36	0.20	0.28	0.14	0.22				
茨城県	0.41	0.27	0.37	0.27	0.21	0.15	0.43	0.12	0.08	0.11	0.13	0.12	0.11	0.08	0.11	0.23	0.08	0.23	0.23	0.77	0.23	0.25	0.36	0.45	0.37	0.27	0.33	0.28	0.20	0.24	0.33	0.09	0.23	0.19	0.28	0.33	0.39	0.27	0.29	0.39	0.44	0.47	0.48	0.33	0.29	0.27	0.28	0.66				
栃木県	0.38	0.19	0.48	0.33	0.25	0.35	0.29	0.19	0.13	0.31	0.29	0.38	0.25	0.19	0.23	0.19	0.40	0.19	0.46	0.50	0.31	0.58	0.44	0.79	0.46	0.40	0.44	0.46	0.17	0.29	0.23	0.10	0.15	0.34	0.21	0.31	0.19	0.19	0.31	0.29	0.29	0.29	0.13	0.21	0.13	0.10	0.21	0.31				
群馬県	0.22	0.72	1.17	0.31	0.13	0.02	0.13	0.17	0.06	0.13	0.07	0.04	0.15	0.30	0.20	0.31	0.07	0.02	0.19	0.15	0.11	0.17	0.15	0.09	0.13	0.17	0.19	0.12	0.04	0.09	0.10	0.08	0.12	0.06	0.11	0.20	0.09	0.04	-	0.06	0.13	0.19	0.17	0.26	0.19	0.26	0.20	0.11				
埼玉県	0.18	0.24	0.23	0.25	0.21	0.15	0.09	0.14	0.12	0.07	0.12	0.08	0.09	0.11	0.06	0.11	0.05	0.11	0.11	0.17	0.13	0.19	0.09	0.16	0.13	0.22	0.27	0.49	0.40	0.46	0.36	0.50	0.32	0.35	0.37	0.27	0.29	0.39	0.36	0.32	0.32	0.19	0.27	0.31	0.34	0.40	0.36	0.37				
千葉県	0.47	0.93	0.42	0.28	0.17	0.15	0.31	0.20	0.16	0.10	0.19	0.13	0.22	0.10	0.13	0.21	0.18	0.17	0.25	0.23	0.15	0.21	0.44	0.17	0.32	0.32	0.27	0.88	0.19	0.15	0.12	0.13	0.14	0.11	0.18	0.20	0.16	0.22	0.25	0.38	0.21	0.22	0.27	0.35	0.42	0.36	0.25	0.22				
東京都	0.22	0.31	0.25	0.17	0.18	0.08	0.11	0.05	0.05	0.14	0.13	0.10	0.15	0.08	0.09	0.11	0.11	0.09	0.14	0.14	0.16	0.30	0.19	0.19	0.14	0.20	0.19	0.21	0.15	0.12	0.07	0.08	0.11	0.12	0.09	0.13	0.17	0.21	0.14	0.11	0.14	0.26	0.17	0.25	0.23	0.29	0.21					
神奈川県	0.14	0.31	0.37	0.37	0.30	0.15	0.17	0.19	0.12	0.14	0.12	0.11	0.16	0.14	0.19	0.18	0.17	0.07	0.12	0.15	0.19	0.16	0.22	0.24	0.27	0.24	0.36	0.38	0.24	0.21	0.21	0.25	0.12	0.17	0.15	0.21	0.24	0.12	0.32	0.23	0.27	0.40	0.38	0.33	0.31	0.27	0.32	0.26				
新潟県	0.95	1.16	1.51	1.53	1.75	0.95	1.37	0.88	1.11	1.02	1.09	0.56	0.98	0.47	0.88	1.33	0.68	0.54	0.88	0.88	1.05	1.02	0.93	1.09	0.82	0.71	0.88	0.77	0.66	0.96	0.75	0.44	0.38	0.55	0.96	1.08	0.79	0.48	0.98	0.89	1.13	0.80	1.21	0.80	0.88	0.80	0.79	0.66				
富山県	0.69	0.62	1.10	0.52	0.38	0.52	0.45	0.52	0.31	0.41	0.48	0.48	0.66	0.48	0.31	0.52	0.28	0.14	0.41	0.28	0.28	0.10	0.41	0.10	0.10	0.10	0.21	0.07	0.14	0.03	-	0.03	0.10	0.07	0.34	0.17	0.24	0.14	0.24	0.10	0.14	0.48	0.21	0.48	0.31	0.45	0.45					
石川県	0.38	0.45	0.72	1.07	0.55	0.69	0.24	0.38	0.10	0.21	0.14	0.03	0.28	0.10	0.21	0.10	0.10	0.07	0.24	0.24	0.14	0.38	0.14	0.10	0.07	0.21	0.10	0.24	0.10	0.24	0.14	0.07	0.10	0.21	0.03	0.21	0.03	0.03	0.03	0.31	0.55	0.24	0.55	0.55	0.52	0.41	0.21					
福井県	0.26	0.65	0.48	0.48	0.48	0.22	0.43	0.26	0.30	0.17	0.26	0.78	0.43	0.39	0.26	0.26	0.48	0.35	0.26	0.35	0.35	0.48	0.52	0.48	0.39	0.39	0.22	0.39	0.39	0.35	0.52	0.04	0.30	0.22	0.17	0.22	0.26	0.26	0.61	0.26	0.35	0.39	0.87	1.30	0.57	0.78	0.30	0.48				
山梨県	0.08	0.13	0.13	0.04	0.17	0.08	-	0.04	-	0.04	0.04	-	-	0.13	0.04	-	-	-	0.08	0.04	-	-	0.08	-	-	-	-	0.04	0.04	-	-	-	0.04	-	-	-	-	-	0.04	-	-	0.04	0.13	0.04	-	-	-	0.04				
長野県	0.13	0.19	0.26	0.63	0.30	0.11	0.11	0.17	0.33	0.22	0.04	0.11	0.09	0.15	0.11	0.09	0.07	0.06	0.06	0.04	0.06	0.09	0.11	0.06	0.07	0.07	0.07	0.15	0.06	0.15	0.02	0.02	0.02	0.02	0.04	-	0.11	0.04	-	0.13	0.04	0.09	0.07	0.11	0.17	0.06	0.07	0.04				
岐阜県	0.26	0.26	0.15	0.28	0.09	0.06	0.27	0.19	0.21	0.11	0.17	0.09	0.09	0.04	0.11	0.11	0.06	0.06	0.06	0.15	0.06	0.04	0.09	0.25	0.25	0.06	0.15	0.17	0.19	0.08	0.09	0.11	0.09	0.04	0.11	0.17	0.21	0.08	0.25	0.23	0.11	0.34	0.38	0.32	0.30	0.32	0.17	0.04				
静岡県	0.40	0.11	0.74	0.10	0.44	0.10	0.04	0.04	0.16	0.06	0.34	0.03	0.07	0.06	0.09	0.08	0.10	0.16	0.11	0.31	0.04	0.07	0.20	0.12	0.49	0.11	0.23	0.21	0.10	0.10	0.20	0.19	0.33	0.06	0.16	0.25	0.15	0.12	0.20	0.27	0.17	0.29	0.26	0.21	0.46	0.24	0.21	0.18				
愛知県	0.21	0.42	0.45	0.41	0.42	0.33	0.24	0.29	0.23	0.31	0.31	0.21	0.14	0.23	0.40	0.23	0.37	0.18	0.28	0.36	0.30	0.32	0.29	0.36	0.31	0.34	0.37	0.32	0.29	0.24	0.26	0.15	0.10	0.18	0.23	0.32	0.38	0.19	0.29	0.35	0.58	0.46	0.24	0.19	0.30	0.32	0.38	0.45				
三重県	0.04	0.11	0.24	0.44	0.11	0.14	0.18	0.55	0.24	0.20	0.16	0.09	0.11	0.31	0.31	0.11	0.09	0.16	0.09	0.20	0.29	0.24	0.34	0.20	0.29	0.09	0.24	0.44	0.14	0.16	0.12	0.48	0.05	0.05	0.04	0.18	0.16	-	0.29	0.11	0.02	0.18	0.22	0.22	0.11	0.31	0.09	0.14				
滋賀県	0.19	0.33	0.58	0.22	0.61	0.31	0.28	0.14	0.14	0.14	0.25	0.11	0.14	0.22	0.08	0.25	0.14	0.19	0.17	0.28	0.17	0.33	0.92	0.39	0.25	0.25	0.44	0.40	0.22	0.39	0.39	0.24	0.11	0.19	0.06	0.14	0.20	0.25	0.28	0.17	0.33	0.28	0.28	0.22	0.11	0.31	0.11	0.22				
京都府	0.28	0.36	0.29	0.18	0.11	0.14	0.17	0.39	0.15	0.33	0.18	0.10	0.08	0.17	0.37	0.26	0.33	0.11	0.19	0.17	0.19	0.27	0.13	0.23	0.28	0.51	0.38	0.55																								

感染性胃腸炎 全国推移 (2022年)

警報開始: 20 警報終息: 12 注意報: 設定なし

凡例:

0-3	3-6	6-12	12-20	20-30	≥30	…(報告なし)	-(ゼロ)
-----	-----	------	-------	-------	-----	---------	-------

※警報・注意報の目的は、公衆衛生上の資料として、自治体衛生主管部局・保健所等の衛生行政機関専門家に注意喚起することであり、広く一般に向けて発出されるものではありません。

週	1	2	3	4	5	6	7	8	9	10	11	12	13	14	15	16	17	18	19	20	21	22	23	24	25	26	27	28	29	30	31	32	33	34	35	36	37	38	39	40	41	42	43	44	45	46	47	48	49	50	51	52
全国	4.66	6.65	8.04	7.10	5.74	4.55	4.36	3.65	3.81	3.77	3.55	2.78	2.82	2.93	3.54	4.09	3.71	2.65	4.15	4.94	5.30	5.32	5.42	5.72	5.31	4.78	4.55	4.22	3.02	2.73	2.38	1.61	1.67	1.92	2.10	2.15	2.14	1.64	2.01	1.97	1.97	2.23	2.37	2.44	2.78	3.21	3.20	3.81				
北海道	1.09	1.46	1.76	1.64	1.24	0.92	1.04	0.76	0.81	0.99	0.82	0.95	0.86	1.35	1.68	2.17	2.18	1.62	2.90	4.03	3.91	3.79	4.15	3.67	3.86	2.71	2.67	2.53	1.49	1.30	0.72	0.71	0.65	0.65	0.91	0.67	0.77	0.53	0.61	0.69	0.93	0.64	0.76	0.84	0.61	1.06	0.71	1.04				
青森県	3.02	3.90	4.51	4.95	4.14	3.71	4.33	3.90	2.81	2.02	2.29	1.19	1.62	1.83	2.33	2.69	2.69	2.10	3.19	3.69	5.69	5.10	2.90	3.36	2.50	2.57	2.21	2.17	1.31	1.60	1.64	1.00	1.24	0.67	1.19	1.31	1.69	1.19	1.19	2.02	1.38	1.24	1.29	1.69	1.26	1.40	1.36	1.81				
岩手県	3.64	5.33	6.68	5.18	5.40	5.65	4.15	3.48	2.80	3.18	2.88	1.90	1.95	2.33	2.80	3.10	3.73	2.53	3.64	3.50	4.45	6.00	5.98	5.78	4.58	3.98	3.80	3.38	2.40	1.80	2.28	1.55	1.35	1.83	2.88	2.20	1.85	1.93	1.88	2.48	2.48	2.15	2.25	2.33	2.98	3.03	3.78	3.48				
宮城県	6.22	9.12	12.03	9.71	8.38	4.84	4.97	2.71	2.29	2.69	2.24	2.41	1.86	2.28	3.33	4.16	4.09	2.42	3.91	5.67	6.04	6.67	6.56	6.46	5.18	5.11	3.61	3.60	3.09	2.49	2.17	1.29	1.17	1.67	1.66	1.90	1.45	1.24	1.52	1.17	1.59	1.67	1.52	1.48	2.00	2.03	2.22	2.22				
秋田県	2.00	2.71	3.03	2.79	4.15	3.68	3.76	2.74	2.47	2.65	2.18	1.56	1.29	1.35	2.11	1.65	1.52	1.09	1.50	2.35	2.94	2.74	2.53	1.62	1.53	1.82	1.26	1.53	1.46	0.91	0.85	0.73	0.69	0.71	0.42	0.56	0.55	0.44	0.71	0.94	0.82	0.50	0.59	0.53	0.74	0.79	0.85	0.76				
山形県	6.72	16.10	18.24	13.66	11.0	7.62	7.41	5.45	4.55	3.72	3.38	3.38	3.14	3.90	6.24	7.48	6.83	3.10	5.72	6.31	7.31	7.62	6.31	4.66	4.10	3.69	3.18	2.41	2.34	1.62	2.28	1.78	1.17	1.72	1.55	1.32	1.10	0.86	0.96	1.59	0.86	1.31	1.34	1.28	2.07	2.38	2.48	3.72				
福島県	2.10	4.32	7.44	8.28	6.28	5.68	4.20	4.28	4.24	3.28	3.74	2.82	2.78	3.34	4.74	4.98	3.72	2.18	3.08	4.00	3.58	3.66	3.92	3.40	2.64	2.36	2.20	2.04	1.38	1.52	1.44	0.84	1.02	1.18	1.32	1.42	1.18	1.20	1.12	1.56	0.98	1.04	1.22	1.18	1.22	1.42	1.28	1.36				
茨城県	2.80	4.20	6.32	6.71	4.44	4.49	4.19	3.67	3.29	3.21	2.75	2.01	2.40	1.65	2.32	3.33	2.80	1.57	2.53	3.60	3.83	3.92	3.31	4.67	3.63	3.13	3.60	3.55	2.39	2.49	1.73	1.15	0.84	1.72	1.67	1.64	1.63	1.20	1.41	1.72	1.67	1.92	2.27	2.24	2.15	2.17	2.63	2.88				
栃木県	1.94	3.00	3.90	3.48	3.35	3.19	3.48	2.63	2.25	2.60	2.71	1.67	2.10	1.48	1.79	1.60	1.58	1.10	1.06	1.96	2.29	2.50	2.38	2.67	2.35	2.04	1.96	1.94	1.46	1.13	0.94	0.63	0.46	0.72	0.79	0.67	0.40	0.44	0.50	0.90	0.63	0.52	0.83	1.00	0.90	1.38	1.17	1.56				
群馬県	3.43	6.35	7.41	9.15	6.11	5.26	5.67	5.43	6.09	6.54	6.20	4.80	4.83	3.26	5.17	5.57	4.20	3.15	3.83	4.28	4.93	4.30	4.65	6.48	4.39	4.51	3.92	4.61	2.91	2.55	2.85	1.60	1.69	1.94	2.09	2.09	2.21	1.63	2.17	2.04	2.13	2.13	2.39	2.76	4.28	4.59	4.13	4.78				
埼玉県	6.05	8.34	10.15	8.50	6.91	4.94	4.76	4.39	4.24	4.57	3.88	3.12	3.01	3.38	3.78	3.96	3.63	2.85	4.89	6.16	6.31	6.63	6.63	7.27	6.90	6.45	6.20	6.13	4.49	3.65	3.16	1.91	2.10	2.53	2.75	2.79	2.93	2.00	2.93	2.51	2.88	3.43	3.58	4.24	5.03	6.06	6.72	7.62				
千葉県	4.03	5.69	8.48	7.28	6.44	4.49	3.84	3.82	4.11	4.16	3.59	2.76	3.10	3.53	4.21	4.53	3.71	2.50	4.02	5.05	4.91	5.36	5.37	6.16	5.80	4.87	4.91	3.82	3.00	2.81	2.17	1.21	1.48	1.80	2.16	2.36	2.27	1.56	2.48	1.99	1.92	2.28	2.39	2.22	3.12	3.76	4.12	4.70				
東京都	4.92	7.46	10.06	8.45	6.49	4.98	4.84	3.94	4.31	3.98	3.96	3.21	3.23	3.54	4.55	5.33	4.44	3.07	5.22	6.22	6.34	6.28	6.92	7.49	6.60	5.54	5.51	5.01	3.06	2.75	2.14	1.69	1.53	1.97	2.21	2.38	2.49	1.73	2.29	2.43	2.64	3.11	3.12	3.57	4.22	5.69	5.33	6.72				
神奈川県	3.32	5.07	7.05	5.96	4.73	3.80	3.57	2.90	3.34	3.25	3.27	2.48	2.89	3.08	3.45	4.10	3.74	2.55	4.68	5.55	5.91	5.69	6.21	6.42	5.97	5.06	4.59	4.31	2.52	2.13	1.87	1.31	1.38	1.64	2.01	2.20	2.09	1.34	1.72	1.67	1.98	2.11	2.44	2.48	3.08	3.50	3.35	3.91				
新潟県	3.95	4.47	4.28	3.68	3.23	2.63	2.61	1.77	1.47	1.46	2.19	0.91	1.13	0.89	1.18	1.63	1.56	1.28	2.96	3.18	4.16	4.91	5.89	5.93	6.51	4.34	4.71	4.96	3.50	2.32	1.93	1.21	1.14	1.48	1.34	1.25	1.55	0.66	1.04	1.14	1.32	1.22	1.09	1.55	1.45	1.39	1.55	1.71				
富山県	5.66	5.97	9.07	9.97	9.59	6.48	6.38	5.21	4.17	4.59	3.93	3.86	3.90	5.31	7.55	8.24	7.66	4.31	6.83	6.83	9.24	5.93	6.31	5.86	4.55	3.62	3.97	4.34	3.69	3.24	4.14	0.83	2.17	2.07	1.93	2.59	2.41	1.83	2.17	1.66	2.69	2.83	2.59	2.24	4.00	3.21	3.66	3.83				
石川県	5.86	10.07	11.69	10.17	8.72	5.76	4.59	5.45	5.41	4.72	4.83	4.14	3.48	4.83	5.45	5.93	5.17	2.86	5.66	6.45	6.62	6.45	5.10	6.24	5.48	4.86	5.38	4.90	3.55	3.34	2.86	1.90	2.69	3.31	3.14	3.59	2.28	2.24	2.59	2.31	1.62	2.00	2.93	2.93	2.93	3.52	3.45	5.07				
福井県	5.09	8.96	10.17	12.39	11.61	7.39	7.30	5.17	6.78	5.87	3.65	3.04	4.30	3.35	3.65	3.48	3.57	2.17	3.35	4.39	5.87	5.91	5.83	5.65	4.57	5.39	4.22	5.57	3.30	4.57	5.13	3.78	3.35	3.39	3.30	3.52	4.09	2.78	3.13	3.22	3.48	4.65	4.22	4.65	6.09	7.83	7.78	14.48				
山梨県	3.63	4.21	5.38	5.42	3.88	3.38	3.29	2.50	2.92	2.71	2.13	1.71	2.71	3.08	3.00	2.71	3.08	2.17	2.46	3.58	3.54	4.33	4.25	4.42	4.79	3.88	4.50	4.21	2.58	2.21	3.17	2.41	1.88	1.96	1.75	1.88	1.96	1.29	1.63	1.88	0.83	1.58	1.92	2.58	2.00	2.13	2.00	2.79				
長野県	3.80	4.19	4.69	5.78	4.09	3.63	3.98	3.22	3.20	3.81	4.06	2.83	3.00	2.57	4.30	5.94	5.30	4.22	4.94	5.83	6.70	6.63	6.58	7.35	7.35	6.20	6.04	5.62	3.44	2.77	2.61	2.17	1.31	1.78	1.75	1.87	1.70	1.59	1.44	1.83	1.85	2.30	2.04	1.39	2.22	2.43	2.56	3.50				
岐阜県	2.11	3.25	4.62	4.02	3.49	2.89	3.29	2.51	2.47	2.74	2.85	2.89	1.96	2.02	2.83	3.85	3.36	2.30	3.83	3.85	4.34	4.74	3.60	3.38	3.58	3.02	2.58	2.96	1.66	1.38	1.43	0.62	1.11	1.34	1.23	1.30	1.08	1.08	1.08	1.02	1.04	1.62	0.94	1.75	1.75	1.08	1.38	1.91				
静岡県	4.85	7.79	10.46	10.44	7.66	6.12	5.44	4.33	4.35	4.24	3.77	2.56	2.69	2.33	3.02	3.89	3.04	2.30	3.70	4.47	4.52	4.29	4.27	5.31	4.54	4.96	4.69	4.29	3.11	2.58	2.28	1.59	2.24	1.61	1.90	1.94	1.94	1.40	1.58	1.58	1.53	1.56	1.71	1.93	2.19	2.11	2.21	2.98				
愛知県	3.55	5.21	6.14	5.96	4.64	3.85	4.48	3.05	3.29	3.35	3.79	2.85	2.76	2.49	2.71	3.36	3.07	2.10	3.78	4.57	4.94	5.12	4.90	4.95	4.58	4.26	4.40	3.83	2.79	2.41	2.09	1.16	1.16	1.73	1.80	1.57	1.64	1.38	1.95	1.56	1.60	1.82	2.10	1.70	1.81	2.35	2.42	3.27				
三重県	5.00	8.00	9.53	9.58	10.02	6.14	6.22	3.07	3.93	3.91	3.22	2.53	2.69	2.38	2.29	3.07	2.96	2.18	3.80	3.82	3.93	4.32	5.84	5.56	6.40	6.14	4.67	4.67	4.02	3.51	2.98	1.70	1.82	2.18	1.98	2.39	2.09	1.53	1.96	1.87	2.24	2.42	3.02	2.80	3.98	4.31	4.42	4.91				
滋賀県	4.19	6.72	5.42	6.14	3.36	3.39	4.03	2.86	2.67	2.47	2.28	1.64	1.39	1.89	2.31	3.23	2.64	1.94	3.25	3.89	4.81	5.47	4.65	4.69	4.64	4.14	4.50	4.23	3.44	3.11	1.81	1.68	1.66	1.67	1.36	1.47	1.77	1.17	1.39	1.22	0.89	1.42	1.17	1.64	1.49	1.69	2.06	2.19				
京都府	4.08	6.03	6.68	4.84	3.19	2.1																																														

水痘 全国推移 (2022年)

警報開始: 2 警報終息: 1 注意報: 1

凡例:

0-0.25	0.25-0.5	0.5-1	1-2	2-4	≥4	…(報告なし)	-(ゼロ)
--------	----------	-------	-----	-----	----	---------	-------

※警報・注意報の目的は、公衆衛生上の資料として、自治体衛生主管部局・保健所等の衛生行政機関専門家に注意喚起することであり、広く一般に向けて発出されるものではありません。

週	1	2	3	4	5	6	7	8	9	10	11	12	13	14	15	16	17	18	19	20	21	22	23	24	25	26	27	28	29	30	31	32	33	34	35	36	37	38	39	40	41	42	43	44	45	46	47	48	49	50	51	52
全国	0.14	0.10	0.09	0.08	0.06	0.06	0.06	0.06	0.07	0.06	0.07	0.05	0.06	0.07	0.07	0.07	0.07	0.07	0.09	0.07	0.09	0.09	0.08	0.08	0.08	0.09	0.07	0.08	0.07	0.07	0.06	0.05	0.06	0.05	0.05	0.05	0.07	0.04	0.06	0.06	0.06	0.08	0.09	0.09	0.13	0.11	0.12	0.11				
北海道	0.19	0.21	0.16	0.09	0.08	0.04	0.10	0.07	0.10	0.13	0.06	0.07	0.03	0.12	0.13	0.06	0.04	0.05	0.06	0.08	0.07	0.06	0.10	0.15	0.09	0.04	0.06	0.09	0.08	0.07	0.04	0.07	0.04	0.02	0.04	0.08	0.24	0.07	0.10	0.07	0.08	0.08	0.09	0.11	0.13	0.14	0.19	0.16				
青森県	0.15	0.10	0.05	0.02	0.07	0.15	-	0.12	-	0.10	0.17	-	0.07	0.02	0.02	-	0.02	0.10	0.14	0.10	-	-	-	0.17	-	0.24	0.07	0.07	0.02	0.05	0.07	-	0.05	0.07	0.07	0.02	0.02	0.07	-	0.02	0.05	0.26	0.02	-	0.05	0.02	0.07	-				
岩手県	0.18	0.23	0.13	0.20	0.08	0.05	0.20	0.05	0.15	0.13	0.13	0.18	0.08	0.13	0.03	0.15	0.05	0.15	0.03	0.03	0.05	0.03	0.15	0.13	0.03	0.13	0.13	0.03	0.13	0.03	-	0.03	0.05	0.05	0.18	0.10	0.15	0.03	0.08	0.10	0.08	0.13	-	0.08	0.15	0.13	0.13	0.13				
宮城県	0.22	0.19	0.10	0.12	0.16	0.03	0.16	0.07	0.14	0.07	0.09	0.05	0.10	0.05	0.04	0.04	-	0.11	0.16	0.05	0.07	0.09	0.02	0.11	0.09	0.12	0.12	0.09	0.09	0.07	0.09	0.09	0.07	0.02	0.05	0.03	0.02	0.07	0.10	-	0.21	0.05	0.12	0.16	0.12	0.09	0.14	0.17				
秋田県	0.12	0.09	0.09	0.03	0.06	0.06	0.26	0.18	0.79	0.12	0.15	0.03	0.09	0.18	0.29	0.18	0.30	0.09	0.15	0.15	-	0.32	0.09	0.06	-	-	0.15	0.06	0.06	0.18	0.41	-	0.13	0.09	0.09	-	0.09	0.03	0.06	0.03	0.12	0.09	0.06	0.03	-	0.21	0.06	0.03				
山形県	0.34	0.10	0.21	0.07	0.10	-	0.07	-	0.03	0.07	0.03	0.07	0.14	0.07	0.10	0.07	-	-	-	-	-	-	0.07	0.14	0.03	-	0.14	0.10	0.10	0.11	0.03	0.10	0.07	0.03	0.15	0.14	0.07	0.07	0.04	0.10	0.03	0.14	0.17	0.07	0.14	0.07	0.03	0.10	0.07	0.07	0.38	
福島県	0.12	0.12	0.08	0.10	0.02	0.02	0.10	0.20	0.16	0.04	0.06	0.12	0.08	0.06	0.18	0.18	0.08	0.12	0.16	0.16	0.14	0.18	0.14	0.14	0.06	0.02	0.08	0.12	0.12	0.04	0.04	0.08	0.10	0.08	0.04	0.08	0.02	0.08	0.06	0.04	0.06	0.04	-	0.16	0.16	0.12	0.18	0.12	0.10			
茨城県	0.08	0.05	0.05	0.11	0.12	0.04	0.01	0.07	0.03	-	0.04	0.05	0.07	0.07	0.01	0.08	0.03	0.13	0.08	0.11	0.05	0.14	0.01	0.05	0.03	0.01	0.04	0.07	0.04	0.15	0.05	0.07	0.03	0.04	0.01	0.01	0.04	0.03	0.05	0.01	0.04	0.08	0.05	0.07	0.11	0.01	0.11	0.07				
栃木県	0.08	0.04	0.08	0.02	0.02	-	0.02	-	0.02	0.02	0.04	0.04	0.04	0.10	-	0.02	0.02	0.04	0.02	-	0.10	0.10	0.08	-	0.02	0.08	0.02	0.02	0.06	0.02	0.04	0.04	0.15	0.11	0.02	0.02	0.19	-	-	0.02	0.04	0.04	0.04	0.02	0.06	0.06	0.19	0.04				
群馬県	0.15	0.06	0.04	0.07	0.04	0.06	0.09	0.04	0.04	0.11	0.09	0.06	0.09	0.06	0.04	0.06	0.04	0.09	0.13	0.19	0.09	0.09	0.09	0.07	0.11	0.13	0.04	0.08	0.06	0.04	0.06	0.04	0.08	0.06	-	0.02	-	-	0.07	0.07	0.04	0.09	0.19	0.06	0.09	0.04	0.06	0.09				
埼玉県	0.13	0.09	0.09	0.09	0.05	0.08	0.10	0.08	0.08	0.06	0.11	0.06	0.08	0.06	0.06	0.05	0.09	0.09	0.08	0.09	0.13	0.14	0.10	0.14	0.14	0.13	0.09	0.12	0.04	0.08	0.11	0.03	0.04	0.04	0.05	0.07	0.05	0.04	0.07	0.06	0.08	0.11	0.11	0.15	0.23	0.15	0.18	0.13				
千葉県	0.16	0.10	0.08	0.11	0.06	0.04	0.05	0.04	0.09	0.05	0.05	0.02	0.04	0.05	0.05	0.04	0.15	0.08	0.13	0.09	0.11	0.07	0.16	0.05	0.07	0.05	0.09	0.07	0.06	0.07	0.05	0.04	0.02	0.06	0.05	0.05	0.10	0.08	0.07	0.15	0.05	0.06	0.11	0.15	0.10	0.19	0.18	0.09				
東京都	0.10	0.06	0.08	0.06	0.05	0.04	0.06	0.02	0.06	0.03	0.04	0.04	0.07	0.04	0.07	0.06	0.05	0.08	0.14	0.05	0.08	0.06	0.07	0.06	0.09	0.13	0.07	0.06	0.11	0.05	0.04	0.05	0.04	0.05	0.05	0.05	0.07	0.04	0.05	0.07	0.04	0.08	0.15	0.08	0.14	0.13	0.14	0.14				
神奈川県	0.12	0.08	0.07	0.06	0.08	0.07	0.04	0.03	0.02	0.02	0.05	0.05	0.05	0.06	0.07	0.10	0.03	0.05	0.09	0.10	0.08	0.07	0.13	0.06	0.08	0.10	0.07	0.08	0.03	0.06	0.06	0.06	0.05	0.04	0.04	0.04	0.04	0.07	0.03	0.05	0.06	0.06	0.07	0.09	0.09	0.08	0.10	0.12				
新潟県	0.24	0.07	0.12	0.04	0.04	0.09	0.14	0.11	0.14	0.09	0.18	0.20	0.04	0.05	0.09	0.05	0.04	0.05	0.07	0.09	0.04	0.09	0.05	0.09	0.45	0.09	0.05	0.43	0.09	0.05	0.11	0.04	0.09	0.04	0.03	0.07	0.02	0.07	0.04	0.02	0.04	0.04	0.07	0.14	0.07	0.14	0.02	0.09	0.16			
富山県	0.10	0.14	0.07	0.21	0.07	0.03	0.07	0.03	-	-	-	-	0.07	0.07	0.03	0.03	0.48	-	0.07	0.14	0.21	0.17	-	0.17	0.07	0.03	0.07	0.07	0.10	0.03	0.07	0.03	-	0.14	0.14	0.03	0.31	0.07	-	0.03	0.07	0.03	0.17	0.03	0.17	0.28	0.07	0.31				
石川県	0.10	0.17	0.17	-	0.14	0.14	0.28	0.17	0.07	0.17	0.17	0.07	0.03	0.21	0.34	0.10	0.14	0.03	0.07	0.10	0.14	0.03	0.10	0.17	0.03	-	0.24	0.03	0.07	-	0.07	0.10	0.10	0.07	0.07	0.07	-	0.03	0.10	0.24	0.21	0.07	0.48	0.14	0.17	0.07						
福井県	0.09	-	0.04	0.09	0.04	0.17	0.04	0.09	-	0.13	0.09	0.13	0.04	0.17	-	0.09	0.04	-	-	-	-	-	0.04	0.04	-	0.04	-	-	-	-	0.04	0.09	0.04	-	0.17	-	0.09	-	0.04	0.04	0.04	0.04	-	-	-	0.09	-	0.17	0.09			
山梨県	0.08	-	0.13	-	0.04	0.04	0.04	0.04	0.08	0.17	-	0.33	0.04	0.08	0.04	0.04	-	0.04	-	0.04	0.21	0.08	-	0.04	0.04	0.17	0.04	0.13	0.04	0.08	-	0.05	-	-	-	-	-	-	-	-	0.04	-	0.17	0.04	0.04	0.13	-	-				
長野県	0.28	0.17	0.09	0.11	0.04	0.09	0.11	0.06	0.15	0.06	0.07	0.02	0.11	0.11	0.06	0.06	0.07	0.02	0.06	0.07	0.06	0.17	0.08	0.07	0.07	0.20	0.04	0.32	0.11	0.15	0.11	-	0.07	0.07	-	0.04	0.06	0.09	0.07	0.02	0.09	0.13	0.11	0.09	0.17	0.07	0.04	0.06				
岐阜県	0.06	0.02	0.02	0.02	0.06	0.02	0.02	0.02	-	0.15	0.04	-	0.08	0.04	0.04	0.02	0.02	0.06	0.04	0.08	0.09	0.02	0.04	0.02	0.08	0.04	0.06	-	0.02	0.08	0.06	0.06	0.02	0.04	-	0.06	0.02	0.04	0.04	0.02	-	0.02	0.02	-	0.11	0.02	0.08					
静岡県	0.11	0.12	0.06	0.11	0.09	0.08	0.04	0.07	0.09	0.02	0.03	0.02	0.02	0.03	0.01	0.03	0.07	0.02	0.03	0.04	0.04	0.06	0.09	0.06	0.01	0.12	0.03	0.07	0.04	0.08	0.02	0.08	0.02	0.09	0.06	0.08	0.07	0.04	0.07	0.06	0.03	0.04	0.07	0.08	0.16	0.08	0.08	0.06				
愛知県	0.06	0.05	0.08	0.03	0.02	0.05	0.03	0.04	0.02	0.03	0.03	0.02	0.05	0.04	0.05	0.07	0.04	0.09	0.09	0.04	0.06	0.07	0.04	0.05	0.04	0.07	0.02	0.08	0.03	0.04	0.09	0.06	0.03	0.03	0.02	0.03	0.05	0.03	0.09	0.02	0.06	0.03	0.07	0.09	0.09	0.09	0.05	0.08				
三重県	0.09	0.11	0.09	0.04	0.16	0.05	0.04	0.02	0.04	0.05	0.18	0.04	0.02	0.02	0.11	0.04	0.09	0.13	0.13	0.09	0.13	0.09	0.07	0.05	0.16	0.07	0.16	0.04	0.18	-	-	0.02	0.07	0.05	0.11	0.05	0.13	0.11	0.04	-	0.02	0.09	0.09	0.09	0.22	0.02	0.13	0.04	0.07			
滋賀県	0.28	0.06	0.14	0.03	-	0.03	-	0.50	0.08	0.06	0.03	0.08	0.08	0.06	0.03	0.08	0.11	0.17	0.03	0.08	0.19	0.31	0.14	0.11	0.42	0.19	0.17	0.23	0.08	0.14	0.14	0.15	0.03	0.06	-	0.03	-	0.03	-	0.08	-	0.03	0.06	0.19	0.17	0.14	0.06	0.11				
京都府	0.03	0.08	0.08	0.05	0.03	-	-	0.04	0.03	0.04	0.01	0.05	0.04	0.01	0.08	0.07	0.10	0.04	0.04	0.07	0.08	0.05	0.05	0.04	0.16	0.08	0.07	0.07	0.07	0.06	-	0.04	0.09	0.07	0.05	0.07	0.03	-	0.01	0.03	0.04	0.05	0.15	0.08	0.11	0.15	0.10	0.16				
大阪府	0.12	0.09	0.10	0.09	0.05																																															





突発性発しん 全国推移 (2022年)

警報開始：設定なし 警報終息：設定なし 注意報：設定なし

凡例：

0-1	1-2	2-3	3-4	4-6	≥6	…(報告なし)	-(ゼロ)
-----	-----	-----	-----	-----	----	---------	-------

※警報・注意報の目的は、公衆衛生上の資料として、自治体衛生主管部局・保健所等の衛生行政機関専門家に注意喚起することであり、広く一般に向けて発出されるものではありません。

週	1	2	3	4	5	6	7	8	9	10	11	12	13	14	15	16	17	18	19	20	21	22	23	24	25	26	27	28	29	30	31	32	33	34	35	36	37	38	39	40	41	42	43	44	45	46	47	48	49	50	51	52
全国	0.26	0.32	0.30	0.25	0.24	0.23	0.24	0.20	0.24	0.24	0.26	0.26	0.29	0.29	0.33	0.38	0.39	0.31	0.37	0.40	0.40	0.41	0.41	0.38	0.40	0.41	0.39	0.37	0.30	0.28	0.29	0.21	0.21	0.23	0.27	0.27	0.27	0.22	0.27	0.25	0.23	0.25	0.25	0.25	0.27	0.25	0.26	0.25				
北海道	0.20	0.18	0.22	0.16	0.17	0.11	0.09	0.12	0.15	0.15	0.09	0.14	0.12	0.17	0.14	0.11	0.16	0.12	0.22	0.20	0.17	0.17	0.18	0.17	0.21	0.12	0.23	0.32	0.21	0.17	0.22	0.12	0.09	0.13	0.15	0.11	0.10	0.13	0.14	0.10	0.15	0.10	0.11	0.05	0.11	0.08	0.12	0.10				
青森県	0.32	0.29	0.34	0.12	0.24	0.29	0.17	0.12	0.29	0.21	0.29	0.29	0.43	0.26	0.36	0.33	0.33	0.33	0.31	0.19	0.38	0.40	0.38	0.24	0.31	0.33	0.31	0.50	0.31	0.14	0.21	0.12	0.14	0.24	0.36	0.40	0.24	0.29	0.12	0.10	-	0.14	0.31	0.19	0.31	0.14	0.17	0.14				
岩手県	0.26	0.33	0.43	0.33	0.28	0.33	0.45	0.23	0.40	0.33	0.38	0.45	0.28	0.33	0.50	0.40	0.35	0.40	0.49	0.40	0.73	0.50	0.30	0.55	0.40	0.40	0.48	0.53	0.45	0.33	0.38	0.45	0.25	0.33	0.40	0.23	0.33	0.15	0.28	0.33	0.43	0.35	0.23	0.25	0.40	0.28	0.35	0.33				
宮城県	0.38	0.33	0.45	0.38	0.33	0.38	0.40	0.28	0.26	0.31	0.22	0.21	0.24	0.39	0.46	0.46	0.44	0.46	0.60	0.58	0.53	0.65	0.63	0.58	0.39	0.77	0.54	0.60	0.49	0.40	0.52	0.29	0.29	0.28	0.38	0.36	0.41	0.29	0.26	0.36	0.24	0.33	0.24	0.29	0.22	0.24	0.22	0.26				
秋田県	0.18	0.15	0.18	0.18	0.12	0.06	0.15	0.09	-	0.15	0.21	0.12	0.12	0.12	0.17	0.26	0.18	0.21	0.12	0.24	0.24	0.29	0.18	0.32	0.15	0.18	0.24	0.21	0.17	0.12	0.06	0.24	0.22	0.26	0.21	0.03	0.24	0.06	0.18	0.12	0.12	0.06	0.18	0.06	0.15	0.15	0.18	0.09				
山形県	0.38	0.34	0.48	0.34	0.34	0.28	0.31	0.24	0.38	0.41	0.24	0.38	0.41	0.38	0.55	0.66	0.55	0.34	0.45	0.41	0.52	0.48	0.45	0.31	0.48	0.52	0.32	0.31	0.31	0.48	0.28	0.26	0.48	0.21	0.52	0.29	0.24	0.34	0.25	0.24	0.38	0.28	0.28	0.24	0.21	0.41	0.41	0.21				
福島県	0.28	0.50	0.54	0.50	0.48	0.48	0.42	0.58	0.52	0.34	0.36	0.42	0.36	0.42	0.42	0.74	0.60	0.40	0.40	0.66	0.54	0.54	0.68	0.52	0.76	0.66	0.68	0.74	0.64	0.36	0.52	0.44	0.36	0.48	0.40	0.36	0.36	0.22	0.46	0.32	0.26	0.32	0.42	0.32	0.34	0.44	0.48	0.28				
茨城県	0.25	0.13	0.15	0.20	0.17	0.09	0.20	0.09	0.08	0.12	0.09	0.12	0.04	0.12	0.17	0.16	0.24	0.15	0.23	0.17	0.29	0.37	0.29	0.32	0.17	0.23	0.25	0.27	0.17	0.13	0.15	0.08	0.12	0.16	0.16	0.09	0.16	0.13	0.15	0.13	0.13	0.12	0.11	0.11	0.13	0.15	0.17	0.19				
栃木県	0.48	0.40	0.46	0.42	0.31	0.35	0.25	0.35	0.35	0.35	0.33	0.23	0.31	0.27	0.33	0.40	0.40	0.40	0.33	0.44	0.50	0.56	0.35	0.50	0.48	0.63	0.63	0.48	0.38	0.38	0.31	0.13	0.38	0.34	0.31	0.31	0.31	0.23	0.33	0.35	0.33	0.23	0.35	0.46	0.33	0.17	0.40	0.31				
群馬県	0.39	0.33	0.37	0.37	0.24	0.26	0.30	0.24	0.43	0.28	0.35	0.30	0.31	0.31	0.37	0.24	0.44	0.39	0.35	0.43	0.39	0.61	0.46	0.44	0.39	0.49	0.47	0.47	0.42	0.34	0.50	0.42	0.16	0.33	0.33	0.54	0.34	0.19	0.30	0.30	0.31	0.28	0.20	0.26	0.39	0.30	0.26	0.31				
埼玉県	0.21	0.39	0.34	0.25	0.23	0.28	0.29	0.21	0.31	0.29	0.36	0.18	0.29	0.23	0.24	0.39	0.49	0.26	0.38	0.48	0.44	0.33	0.45	0.48	0.39	0.37	0.42	0.35	0.26	0.31	0.31	0.20	0.16	0.22	0.22	0.33	0.33	0.20	0.30	0.21	0.23	0.18	0.24	0.26	0.17	0.26	0.30	0.25				
千葉県	0.25	0.36	0.31	0.24	0.22	0.13	0.23	0.22	0.24	0.25	0.25	0.23	0.26	0.21	0.34	0.41	0.40	0.42	0.43	0.42	0.42	0.41	0.39	0.45	0.35	0.39	0.41	0.32	0.30	0.27	0.25	0.23	0.17	0.17	0.16	0.31	0.29	0.21	0.22	0.35	0.23	0.26	0.21	0.15	0.25	0.24	0.20	0.16				
東京都	0.21	0.32	0.24	0.29	0.23	0.22	0.26	0.14	0.19	0.19	0.22	0.27	0.31	0.27	0.38	0.42	0.44	0.24	0.39	0.55	0.45	0.41	0.41	0.42	0.48	0.43	0.45	0.31	0.23	0.32	0.24	0.19	0.16	0.28	0.27	0.21	0.26	0.19	0.24	0.19	0.20	0.33	0.31	0.29	0.30	0.29	0.29	0.28				
神奈川県	0.19	0.28	0.26	0.23	0.23	0.21	0.18	0.17	0.20	0.23	0.23	0.21	0.26	0.28	0.30	0.36	0.41	0.28	0.37	0.38	0.36	0.41	0.43	0.33	0.42	0.39	0.30	0.43	0.23	0.25	0.29	0.12	0.18	0.18	0.26	0.26	0.22	0.18	0.26	0.22	0.18	0.25	0.24	0.35	0.26	0.22	0.23	0.23				
新潟県	0.50	0.49	0.30	0.33	0.23	0.16	0.32	0.18	0.30	0.29	0.28	0.28	0.40	0.42	0.39	0.54	0.23	0.26	0.40	0.46	0.40	0.46	0.40	0.46	0.47	0.40	0.68	0.32	0.52	0.48	0.43	0.32	0.32	0.25	0.45	0.18	0.21	0.28	0.29	0.11	0.18	0.16	0.16	0.24	0.21	0.36	0.45	0.30	0.21	0.23		
富山県	0.10	0.24	0.31	0.38	0.21	0.14	0.14	0.17	0.24	0.17	0.17	0.07	0.38	0.24	0.24	0.45	0.38	0.21	0.24	0.34	0.31	0.31	0.38	0.55	0.59	0.17	0.10	0.38	0.55	0.34	0.10	0.17	0.10	0.31	0.28	0.03	0.21	0.28	0.21	0.21	0.14	0.07	0.14	0.24	0.17	0.10						
石川県	0.28	0.34	0.17	0.21	0.34	0.07	0.21	0.14	0.28	0.17	0.28	0.34	0.24	0.21	0.38	0.34	0.31	0.10	0.38	0.76	0.41	0.28	0.17	0.38	0.41	0.52	0.24	0.28	0.24	0.38	0.38	0.14	0.31	0.17	0.34	0.28	0.17	0.31	0.31	0.10	0.21	0.10	0.17	0.21	0.34	0.17	0.31	0.24				
福井県	0.30	0.13	0.13	0.17	0.04	0.26	0.39	0.17	0.26	0.09	0.39	0.13	0.43	0.17	0.26	0.57	0.57	0.17	0.22	0.30	0.48	0.26	0.17	0.48	0.22	0.35	0.65	0.39	0.48	0.17	0.43	0.39	0.17	0.39	0.39	0.17	0.26	0.17	0.30	0.26	0.26	0.22	0.30	0.30	0.39	0.26	0.22	0.48				
山梨県	0.08	0.21	0.21	0.17	0.21	0.21	0.17	0.13	0.25	0.13	0.04	0.04	0.33	0.04	0.21	0.29	0.21	0.08	0.25	0.21	0.33	0.33	0.33	0.25	0.50	0.33	0.25	0.17	0.17	0.21	0.25	-	0.04	0.25	0.13	0.17	0.17	0.17	0.25	0.13	0.17	0.08	0.08	0.21	0.17	0.38	0.21	0.17				
長野県	0.22	0.20	0.20	0.11	0.11	0.09	0.28	0.22	0.22	0.13	0.13	0.30	0.33	0.17	0.26	0.35	0.37	0.24	0.33	0.39	0.41	0.35	0.23	0.44	0.35	0.30	0.39	0.36	0.24	0.25	0.15	0.25	0.20	0.19	0.28	0.15	0.20	0.11	0.20	0.19	0.20	0.17	0.07	0.19	0.15	0.13	0.13	0.15				
岐阜県	0.19	0.42	0.25	0.15	0.13	0.09	0.15	0.09	0.17	0.25	0.17	0.06	0.06	0.26	0.23	0.19	0.13	0.23	0.21	0.21	0.19	0.17	0.25	0.28	0.32	0.25	0.25	0.38	0.21	0.23	0.25	0.19	0.25	0.21	0.32	0.25	0.15	0.09	0.28	0.17	0.21	0.15	0.06	0.25	0.26	0.08	0.21	0.23				
静岡県	0.22	0.36	0.20	0.25	0.22	0.20	0.17	0.20	0.31	0.25	0.22	0.28	0.31	0.34	0.29	0.38	0.51	0.36	0.34	0.39	0.34	0.39	0.27	0.34	0.38	0.37	0.28	0.38	0.25	0.19	0.38	0.15	0.20	0.22	0.21	0.24	0.15	0.25	0.21	0.24	0.21	0.20	0.19	0.18	0.37	0.26	0.31	0.28				
愛知県	0.16	0.29	0.17	0.20	0.18	0.18	0.13	0.13	0.19	0.15	0.17	0.14	0.15	0.24	0.26	0.23	0.18	0.14	0.22	0.25	0.27	0.24	0.46	0.18	0.25	0.29	0.22	0.23	0.20	0.15	0.20	0.09	0.12	0.11	0.10	0.18	0.17	0.14	0.14	0.18	0.17	0.16	0.15	0.15	0.13	0.21	0.13					
三重県	0.20	0.48	0.38	0.11	0.27	0.23	0.31	0.30	0.40	0.36	0.18	0.22	0.18	0.11	0.22	0.36	0.31	0.18	0.22	0.40	0.36	0.42	0.36	0.42	0.33	0.38	0.33	0.16	0.09	0.21	-	0.11	0.30	0.33	0.16	0.33	0.16	0.33	0.20	0.20	0.13	0.33	0.13	0.24	0.29	0.21	0.18	0.34				
滋賀県	0.17	0.83	0.28	0.28	0.08	0.25	0.19	0.08	0.19	0.31	0.22	0.25	0.19	0.33	0.33	0.22	0.31	0.47	0.44	0.25	0.36	0.22	0.35	0.22	0.28	0.58	0.17	0.29	0.36	0.19	0.25	0.21	0.17	0.14	0.14	0.22	0.23	0.14	0.17	0.19	0.17	0.14	0.42	0.22	0.23	0.31	0.25	0.11				
京都府	0.16	0.13	0.09	0.09	0.11	0.08	0.13	0.08	0.17	0.17	0.18																																									

ヘルパンギーナ 全国推移 (2022年)

警報開始: 6 警報終息: 2 注意報: 設定なし

凡例:

0-0.5	0.5-1	1-2	2-6	6-9	≥9	…(報告なし)	-(ゼロ)
-------	-------	-----	-----	-----	----	---------	-------

※警報・注意報の目的は、公衆衛生上の資料として、自治体衛生主管部局・保健所等の衛生行政機関専門家に注意喚起することであり、広く一般に向けて発出されるものではありません。

週	1	2	3	4	5	6	7	8	9	10	11	12	13	14	15	16	17	18	19	20	21	22	23	24	25	26	27	28	29	30	31	32	33	34	35	36	37	38	39	40	41	42	43	44	45	46	47	48	49	50	51	52	
全国	0.06	0.07	0.08	0.05	0.03	0.02	0.02	0.02	0.02	0.02	0.01	0.01	0.01	0.02	0.01	0.01	0.02	0.02	0.02	0.03	0.03	0.04	0.05	0.08	0.14	0.24	0.34	0.51	0.54	0.75	0.79	0.59	0.50	0.79	0.89	0.88	0.80	0.43	0.45	0.40	0.28	0.33	0.24	0.21	0.18	0.18	0.19	0.18					
北海道	0.01	0.05	0.01	-	0.02	-	0.01	0.01	-	-	0.01	-	-	0.01	-	-	-	-	-	0.01	-	-	0.01	0.01	0.06	0.12	0.14	0.42	0.61	0.94	1.51	1.36	1.68	2.28	2.00	1.66	1.45	0.61	0.45	0.28	0.32	0.19	0.21	0.08	0.07	0.04	0.03	0.06					
青森県	-	-	-	-	-	0.02	-	-	-	-	-	-	-	-	-	-	-	-	0.02	-	-	0.02	-	-	-	0.05	0.14	0.31	0.19	0.33	0.29	0.40	0.45	0.74	0.64	0.71	1.02	0.38	0.52	0.64	0.07	0.29	0.10	0.17	0.02	-	0.05	0.02					
岩手県	0.18	0.10	0.15	0.28	0.10	0.05	0.03	-	-	-	-	-	-	-	-	-	-	-	0.03	-	-	0.03	-	0.05	0.18	-	0.03	0.10	0.25	0.35	0.35	0.48	1.15	1.05	0.90	0.73	0.45	0.35	0.25	0.23	0.08	0.13	0.13	-	0.10	0.03	-						
宮城県	0.09	0.03	0.28	0.09	0.07	0.09	0.02	0.02	0.10	0.09	0.05	0.07	0.03	-	-	0.02	0.02	0.04	-	-	-	-	0.02	0.02	0.11	0.11	0.32	0.42	1.11	1.52	0.62	0.97	1.17	1.67	2.05	1.16	0.59	0.48	0.29	0.10	0.10	0.12	0.02	0.05	0.03	-	-						
秋田県	-	0.03	-	-	-	-	-	-	-	-	-	-	-	-	-	-	-	-	-	0.06	-	0.09	-	0.06	0.06	0.15	0.06	0.15	0.26	0.39	0.28	0.76	0.97	0.19	0.18	0.03	0.03	0.03	0.03	-	-	0.03	-	-	-	-							
山形県	0.24	0.21	0.07	0.14	0.07	0.07	0.03	0.07	0.03	-	-	0.03	-	-	-	-	-	-	0.03	0.07	-	0.03	0.07	0.07	0.10	0.32	0.14	0.34	1.10	1.48	2.26	1.59	6.21	9.14	8.18	6.76	2.62	1.68	1.69	0.59	0.41	0.10	0.10	0.03	-	0.03	-						
福島県	0.04	0.08	0.10	0.10	0.14	-	0.02	-	0.02	-	-	-	-	-	-	-	-	-	0.02	-	0.02	0.02	0.02	0.06	0.08	0.12	0.18	0.22	0.32	0.30	0.30	0.96	1.02	1.58	1.48	0.60	0.46	0.16	0.28	0.16	0.10	0.02	-	0.02	-	-							
茨城県	-	-	0.07	0.01	-	-	0.04	-	0.01	-	-	-	-	-	-	0.01	-	-	-	0.08	-	0.05	0.08	0.28	0.40	0.80	0.80	1.43	1.11	1.25	0.95	0.71	0.60	0.88	0.48	0.41	0.32	0.25	0.15	0.23	0.20	0.29	0.07	0.09	0.07	-	0.09	0.01					
栃木県	0.02	0.04	0.04	-	0.02	-	-	-	0.02	0.06	-	0.04	-	0.04	0.02	0.02	0.02	-	0.02	-	0.02	0.02	0.06	0.02	0.04	0.19	0.13	0.19	0.13	0.33	0.21	0.19	0.06	0.21	0.27	0.33	0.48	0.25	0.10	0.06	-	0.02	0.06	0.08	0.02	-	0.04	0.02					
群馬県	0.09	0.07	0.13	0.02	0.04	-	0.02	0.02	-	0.02	-	-	-	-	-	0.02	0.04	-	0.06	0.06	-	0.07	0.06	0.11	0.31	0.28	0.47	0.61	0.91	1.02	1.67	1.13	0.39	0.63	1.00	1.11	0.91	0.41	0.41	0.89	0.35	0.48	0.20	0.19	0.02	0.02	0.06	0.06					
埼玉県	0.02	0.10	0.04	0.03	0.03	-	0.02	-	-	-	0.01	-	-	0.01	-	-	0.03	0.01	0.01	0.04	0.01	0.08	0.09	0.17	0.13	0.27	0.43	0.94	1.07	1.36	1.37	1.16	0.56	0.86	1.04	1.04	0.86	0.48	0.43	0.27	0.19	0.21	0.12	0.03	0.02	0.04	0.04	0.03					
千葉県	0.01	0.02	0.02	0.06	0.01	0.03	0.01	-	-	-	-	0.01	0.01	-	0.02	0.03	0.02	-	0.02	0.03	0.05	0.05	0.20	0.20	0.42	0.83	1.09	1.39	1.14	1.37	1.11	0.63	0.67	0.67	0.69	0.64	0.47	0.37	0.39	0.19	0.17	0.16	0.05	0.08	0.11	0.09	0.04	0.07					
東京都	0.08	0.03	0.03	0.04	0.00	0.00	-	0.00	0.01	0.01	0.02	0.01	0.02	-	0.02	0.00	0.01	0.04	0.01	0.03	0.02	0.07	0.11	0.25	0.50	0.76	1.00	0.98	1.50	1.49	1.00	0.81	1.43	1.27	1.26	1.22	0.57	0.69	0.36	0.30	0.38	0.26	0.14	0.13	0.11	0.08	0.03						
神奈川県	0.02	0.07	0.08	0.07	0.02	0.03	0.01	0.00	-	0.00	0.01	0.00	-	0.00	0.00	-	0.00	0.02	0.01	0.02	0.04	0.04	0.07	0.13	0.23	0.48	0.57	0.80	0.97	1.07	0.89	0.71	0.96	1.01	1.23	0.85	0.34	0.55	0.45	0.32	0.37	0.21	0.16	0.08	0.09	0.08	0.08						
新潟県	0.33	0.40	0.54	0.23	0.25	0.11	0.16	0.14	0.12	0.14	0.02	0.02	-	0.04	0.05	0.02	0.09	0.02	0.07	0.14	0.12	0.12	0.39	0.61	0.77	0.82	2.09	2.29	3.61	2.25	1.93	1.66	1.46	2.05	2.80	1.68	0.82	0.61	0.54	0.36	0.20	0.09	0.09	0.07	0.02	0.05	0.11						
富山県	0.34	0.48	0.34	0.28	0.21	0.07	0.21	-	0.07	0.10	0.07	0.17	0.10	0.03	-	-	-	-	0.07	-	0.03	0.14	0.07	0.03	0.10	0.14	0.10	0.31	0.24	1.14	2.17	0.48	0.28	0.59	0.38	0.69	0.41	0.66	0.55	0.21	0.34	0.10	0.10	0.28	0.38	0.34	0.28						
石川県	0.03	0.17	0.17	0.03	0.03	-	-	-	-	-	-	-	-	-	-	-	-	-	-	0.03	0.03	-	0.07	0.10	-	-	0.10	0.21	0.17	0.17	0.14	0.31	0.31	0.41	0.66	0.72	0.48	0.48	0.86	0.41	0.48	0.21	0.21	0.03	-	-	0.07						
福井県	0.04	0.13	0.22	0.22	0.26	0.17	0.30	0.70	1.00	0.65	0.22	0.09	0.04	0.22	0.22	0.13	-	0.04	0.04	0.04	0.22	0.17	0.09	0.22	0.35	0.26	0.22	0.17	0.43	0.30	0.22	0.22	0.22	0.09	0.09	0.04	0.04	0.13	0.17	0.13	-	0.22	-	0.04	-	-	0.04	0.09					
山梨県	-	-	-	-	-	-	0.04	-	-	-	-	-	-	-	-	-	-	-	-	-	-	-	-	-	-	-	-	-	-	-	-	-	-	-	-	-	-	-	-	-	-	-	-	-	-	-	-	-	-	0.04			
長野県	0.06	0.09	0.17	0.11	0.04	0.09	0.02	0.04	0.07	0.02	0.04	0.02	0.04	0.04	0.04	0.04	0.04	0.04	0.02	0.02	0.06	0.04	0.04	0.06	0.09	0.24	0.13	0.30	0.42	0.50	0.74	0.93	0.75	0.69	0.67	1.13	1.11	0.98	0.70	0.57	0.44	0.31	0.19	0.13	0.11	0.06	0.07	0.02	0.07				
岐阜県	0.02	0.02	0.04	-	-	-	-	0.02	0.04	-	0.02	-	-	-	-	-	-	-	-	-	-	-	-	-	-	-	-	-	-	-	-	-	-	-	-	-	-	-	-	-	-	-	-	-	-	-	-	-	-	-	-	0.02	
静岡県	0.02	0.12	0.01	0.03	0.03	0.02	0.01	0.01	0.01	-	-	-	0.01	0.02	-	-	0.01	0.03	0.02	0.03	-	0.04	0.01	0.04	0.11	0.46	0.77	1.34	1.33	1.54	1.61	0.80	0.83	1.27	2.09	1.26	1.44	0.63	0.52	0.31	0.13	0.16	0.08	0.04	0.01	0.02	0.03	0.04					
愛知県	0.01	0.02	0.07	0.02	0.01	0.01	0.01	0.01	0.01	0.01	0.01	0.01	0.01	0.01	0.01	0.01	0.02	0.01	0.01	0.02	0.01	0.02	0.01	0.02	0.01	0.02	0.01	0.02	0.02	0.02	0.08	0.09	0.14	0.34	0.31	0.46	0.61	0.59	0.40	0.77	0.87	1.04	1.10	0.53	0.41	0.34	0.14	0.12	0.07	0.03	0.01	0.02	0.02
三重県	0.09	0.05	0.07	0.04	-	0.02	-	0.02	-	-	-	-	0.02	-	-	-	-	-	-	0.02	0.02	0.02	0.02	0.02	0.02	0.02	0.02	0.02	0.02	0.02	0.02	0.02	0.02	0.02	0.02	0.02	0.02	0.02	0.02	0.02	0.02	0.02	0.02	0.02	0.02	0.02	0.02	0.02	0.02	0.02	0.02		
滋賀県	0.14	0.06	0.03	0.03	0.03	-	-	-	0.03	0.03	-	-	0.03	0.03	-	0.03	0.03	0.06	0.06	-	0.08	0.14	0.08	0.19	0.47	0.33	0.31	0.42	0.58	0.72	0.79	0.43	0.36	0.42	0.72	0.54	0.25	0.17	0.25	0.14	0.19	0.08	0.17	0.06	0.03	0.22	0.14						
京都府	0.04	0.01	-	0.01	-	-	0.01	-	-	0.01	-	0.03	0.04	0.01	0.08	0.01	0.08	0.01	0.01	0.08	0.04	0.07	0.05	0.04	0.05	-	0.01	0.12	0.03	0.11	0.23	0.17	0.08	0.07	0.23	0.23	0.22	0.19	0.33	0.29	0.21	0.32	0.25	0.30	0.25	0.12	0.16	0.16					
大阪府	0.05	0.01	0.03	0.03	0.02	0.02	0.01	0.01	0.01	0.01	0.02	0.01	0.02	0.03	0.01	0.01	0.01	0.02	0.03	0.02	0.03	0.03	0.06	0.04	0.03	0.06	0.11	0.11	0.14	0.23	0.22	0.22	0.21	0.42	0.47	0.60	0.55	0.43	0.55	0.47	0.37	0.55	0.47	0.46	0.41	0.43	0.37	0.41					
兵庫県	0.04	0.03	0.02	-	-	0.03	-	-	-	0.01	-	-	0.01	0.01	0.01	0.01	0.02	-	-	0.05	0.01	0.01	0.04	0.02	0.07	0.12	0.09	0.13	0.16	0.25	0.20	0.17	0.18	0.43	0.39	0.47	0.66	0.19	0.44	0.57	0.42	0.46											





流行性角結膜炎 全国推移 (2022年)

警報開始: 8 警報終息: 4 注意報: 設定なし

凡例:

0-1	1-2	2-4	4-8	8-12	≥12	…(報告なし)	-(ゼロ)
-----	-----	-----	-----	------	-----	---------	-------

※警報・注意報の目的は、公衆衛生上の資料として、自治体衛生主管部局・保健所等の衛生行政機関専門家に注意喚起することであり、広く一般に向けて発出されるものではありません。

週	1	2	3	4	5	6	7	8	9	10	11	12	13	14	15	16	17	18	19	20	21	22	23	24	25	26	27	28	29	30	31	32	33	34	35	36	37	38	39	40	41	42	43	44	45	46	47	48	49	50	51	52
全国	0.19	0.18	0.17	0.17	0.16	0.12	0.13	0.11	0.15	0.14	0.12	0.09	0.14	0.15	0.14	0.15	0.14	0.17	0.17	0.16	0.17	0.20	0.21	0.19	0.18	0.22	0.24	0.20	0.20	0.22	0.18	0.13	0.17	0.21	0.22	0.19	0.23	0.19	0.17	0.18	0.19	0.23	0.21	0.19	0.21	0.19	0.19	0.23				
北海道	0.14	0.14	0.04	-	0.04	0.04	0.21	0.04	0.11	0.14	-	-	0.07	0.11	0.04	0.07	0.04	0.07	0.04	-	0.11	-	0.04	0.04	0.07	0.04	0.18	0.11	0.11	0.07	-	0.07	0.17	0.14	0.28	0.03	0.14	0.03	0.17	0.10	0.03	0.10	0.14	0.07	0.07	0.21	0.17	0.07				
青森県	0.09	0.09	0.45	0.36	-	-	-	0.09	-	-	-	-	-	-	0.09	-	-	0.09	-	0.09	-	0.09	-	0.55	0.55	0.27	0.09	0.09	0.09	0.09	0.09	-	-	-	-	0.09	0.18	-	-	-	0.18	0.18	0.18	0.18	0.36	0.30	0.10	0.10	-	0.10		
岩手県	-	-	0.14	0.36	0.07	0.07	-	0.07	-	-	-	0.07	0.29	0.07	0.14	0.07	0.14	0.21	0.50	0.29	0.50	0.07	0.29	0.07	0.29	0.07	0.50	0.21	0.29	0.14	0.14	0.14	0.29	0.29	0.21	0.21	0.29	0.14	-	0.07	0.14	0.36	0.21	0.07	0.29	0.21	0.08	0.23				
宮城県	0.08	0.08	0.33	0.17	0.08	0.08	0.17	0.17	0.17	0.08	0.17	-	0.08	0.08	0.25	0.33	0.08	0.42	0.17	0.25	0.08	0.17	0.08	0.17	0.42	0.25	0.17	0.09	0.08	0.08	0.17	0.25	0.17	0.08	-	0.08	0.17	-	-	0.17	-	-	0.08	0.08	-	-	-	0.08	0.08			
秋田県	-	-	-	-	0.14	-	-	-	-	-	-	0.14	0.14	-	-	-	-	0.14	0.14	0.14	0.29	-	-	0.14	0.14	0.14	0.14	-	0.14	-	0.14	-	-	-	-	0.14	0.14	0.29	-	0.29	-	-	0.14	-	0.57	-	-	0.14	-	0.29		
山形県	0.50	0.25	-	0.25	-	0.13	0.38	0.50	0.50	0.13	0.25	0.38	-	0.50	0.63	0.25	0.13	0.25	0.25	-	0.38	0.38	0.25	0.25	0.13	0.13	0.13	-	0.13	0.13	-	-	0.13	0.38	-	-	0.13	0.13	-	0.38	0.25	0.63	-	0.13	0.13	0.25	0.13	-				
福島県	0.69	0.38	0.23	0.15	0.38	0.23	0.15	0.15	0.15	0.08	0.15	0.15	-	0.15	0.08	-	0.08	0.08	0.15	0.31	0.15	0.23	0.62	0.23	0.23	0.46	0.31	0.23	0.38	0.46	0.08	0.31	0.15	0.23	0.38	0.31	0.54	0.62	0.15	0.31	0.15	0.46	0.31	0.31	0.46	0.46	0.08	0.31				
茨城県	0.29	0.24	0.35	0.29	0.53	0.12	0.29	0.18	0.35	0.35	0.24	0.35	0.24	0.41	0.18	0.41	0.29	0.29	0.47	0.41	0.59	0.53	0.35	0.18	0.41	0.76	0.35	0.47	0.24	0.76	0.65	0.41	0.24	0.35	0.47	0.76	0.65	0.76	0.41	0.65	0.29	0.71	0.24	0.59	0.41	0.59	0.41	0.59				
栃木県	0.25	0.17	0.42	0.17	0.17	-	0.17	0.08	0.25	0.33	0.08	-	0.17	0.17	-	0.17	0.25	0.17	0.42	0.33	0.17	0.17	0.25	0.17	0.50	0.42	0.17	0.58	0.25	0.17	0.25	0.17	0.50	0.42	0.42	0.17	0.25	0.08	0.17	0.33	0.25	-	0.75	0.08	0.08	0.17	0.08	0.17				
群馬県	0.29	0.57	0.21	0.21	0.08	0.29	0.21	0.14	0.07	0.36	0.21	0.07	0.07	0.14	-	0.07	0.43	0.07	0.14	0.14	-	0.21	-	0.07	0.07	-	0.07	-	-	0.07	-	0.07	0.21	0.21	0.21	0.07	0.36	0.36	0.50	0.21	0.29	0.07	0.07	0.14	0.29	0.50	0.43					
埼玉県	0.29	0.26	0.24	0.12	0.17	0.05	0.13	0.15	0.15	0.15	0.08	0.10	0.13	0.05	0.10	0.20	0.15	0.12	0.22	0.10	0.15	0.36	0.40	0.18	0.31	0.28	0.33	0.29	0.29	0.30	0.33	0.16	0.13	0.15	0.18	0.15	0.22	0.15	0.28	0.23	0.13	0.13	0.29	0.17	0.12	0.02	0.12	0.29				
千葉県	0.16	0.09	0.21	0.06	0.06	0.09	0.15	0.09	0.12	0.15	0.10	0.03	0.13	0.09	0.12	0.12	0.11	0.03	0.09	0.18	0.15	0.24	0.12	0.15	0.25	0.33	0.15	0.13	0.18	0.21	0.15	0.11	0.29	0.30	0.24	0.29	0.12	0.32	0.06	0.13	0.47	0.29	0.50	0.24	0.24	0.24	0.35	0.32				
東京都	0.18	0.13	0.18	0.13	0.11	0.08	0.08	0.05	0.16	0.21	0.08	0.03	0.13	0.21	0.21	0.08	0.16	0.08	0.26	0.16	0.13	0.13	0.16	0.21	0.16	0.16	0.32	0.16	0.13	0.18	0.16	0.10	0.22	0.22	0.32	0.13	0.16	0.13	0.16	0.06	0.16	0.21	0.08	0.11	0.24	0.11	0.16	0.21				
神奈川県	0.44	0.29	0.24	0.24	0.32	0.25	0.22	0.18	0.20	0.25	0.22	0.16	0.34	0.25	0.23	0.37	0.21	0.37	0.28	0.20	0.16	0.36	0.38	0.43	0.44	0.45	0.37	0.24	0.46	0.45	0.17	0.32	0.34	0.31	0.29	0.33	0.51	0.67	0.29	0.67	0.60	0.65	0.38	0.52	0.54	0.67	0.51	0.88				
新潟県	-	0.40	0.20	0.30	0.10	-	0.10	0.10	0.20	0.10	-	-	0.10	-	-	0.10	-	-	0.10	0.40	0.20	-	0.10	0.20	-	0.10	0.10	-	0.10	-	-	0.20	0.30	0.40	0.40	-	-	-	-	-	-	-	-	-	-	-	-	-	-			
富山県	0.14	-	-	-	-	0.14	-	-	-	-	-	-	0.29	0.29	0.29	0.14	-	0.14	0.14	-	0.29	-	0.14	0.29	-	-	0.14	0.14	-	0.14	0.14	-	0.14	-	-	-	-	-	-	0.14	0.14	-	0.14	-	0.14	0.14	-	-	-	-		
石川県	-	0.14	-	-	0.43	0.14	-	-	-	-	-	-	0.14	0.14	0.14	-	-	0.14	-	-	0.14	0.29	-	0.14	-	0.14	0.14	0.14	0.14	0.29	-	0.14	0.43	-	-	0.29	-	-	-	-	-	-	-	-	-	-	-	-	-	-		
福井県	0.33	-	-	0.33	-	0.33	-	-	-	-	-	-	-	-	-	0.33	-	-	0.33	-	-	-	-	-	-	-	-	-	-	-	-	-	-	-	-	-	-	-	-	-	-	-	-	-	-	-	-	-	-	-	-	-
山梨県	-	0.22	0.22	0.11	-	0.11	-	-	-	0.11	-	-	0.11	0.11	-	0.33	-	-	-	-	0.33	-	0.11	0.11	-	-	0.11	-	0.11	0.11	-	0.44	0.11	0.33	0.33	0.11	0.33	0.33	0.22	0.11	-	0.11	0.11	0.44	0.11	-	0.11	0.11				
長野県	0.09	-	0.09	0.27	-	-	-	-	0.18	0.09	0.09	-	0.09	-	0.27	-	0.18	-	0.09	-	0.09	0.27	-	0.09	0.09	0.18	0.18	0.36	0.27	0.27	0.09	0.18	0.18	-	0.36	0.18	0.27	0.27	0.18	-	0.09	-	0.18	0.09	0.27	-	0.18	-	-			
岐阜県	-	-	-	-	0.09	-	-	-	-	-	0.09	-	0.09	0.18	-	0.18	-	0.09	-	0.09	-	0.09	-	0.18	0.18	-	0.09	0.27	-	0.09	0.18	-	0.09	0.09	-	0.09	-	-	-	0.18	0.18	-	-	-	0.09	0.09	-	0.09	0.09			
静岡県	0.18	0.05	0.23	0.41	0.23	0.18	0.14	-	0.14	-	-	-	0.14	0.05	0.05	0.18	0.18	0.05	0.14	0.14	0.27	0.27	0.18	0.09	0.09	0.14	0.23	0.14	0.18	0.09	0.05	-	0.14	0.23	0.14	0.09	0.09	0.05	0.18	0.09	0.14	0.27	0.18	0.09	0.09	-	0.09	0.05				
愛知県	0.09	0.03	0.11	0.09	0.14	0.14	0.20	-	0.06	0.06	0.11	-	0.03	0.03	0.06	0.06	0.14	0.20	0.11	0.09	0.06	0.09	-	0.09	0.09	0.09	0.09	0.06	0.09	0.11	0.06	-	0.06	0.14	0.03	0.06	0.03	0.06	0.14	0.11	0.03	-	0.03	0.09	0.09	0.11	0.06	0.06				
三重県	-	0.17	-	0.25	0.08	0.08	-	-	-	-	-	-	0.17	-	-	-	-	-	-	-	-	-	-	-	-	-	-	-	-	-	-	-	-	-	-	-	-	-	-	-	-	-	-	-	-	-	-	-	-	-	-	
滋賀県	-	-	-	-	-	-	-	-	0.25	-	-	-	0.25	-	-	0.13	-	0.13	0.13	-	-	-	-	-	-	-	-	-	-	-	-	-	-	-	-	-	-	-	-	-	-	-	-	-	-	-	-	-	-	-	-	-
京都府	-	-	0.06	-	-	-	0.11	0.11	0.06	0.11	-	0.06	0.22	0.11	0.06	-	0.18	0.11	0.06	0.11	0.06	0.11	0.06	-	0.17	0.06	-	-	-	-	-	-	-	-	-	-	-	-	-	-	-	-	-	-	-	-	-	-	-	-	-	
大阪府	0.06	0.10	0.08	0.13	0.06	0.04	-	0.02	0.02	0.02	0.04	0.08	0.08	0.04	0.04	0.12	0.04	0.16	0.14	0.18	0.08	0.06	0.22	0.25	0.10	0.25	0.29	0.17	0.21	0.29	0.15	0.06	0.06	0.27	0.25	0.08	0.17	0.06	0.04	0.15	0.13	0.13	0.13	0.10	0.19	0.10	0.19	0.10	-	-		
兵庫県	0.14	0.09	0.17	0.17	0.14	0.14	0.20	0.09	0.17	0.09	0.03	0.14	0.03	0.14	0.17	0.26	0.14	0.14	0.11	0.14	0.31	0.31	0.11	0.26	0.23	0.31	0.23	0.40	0.03	0.26	0.17	0.21	0.17	0.23	0.17	0.11	0.20	0.14	0.20	0.17	0.06	0.14	0.31	0.06	0.26	0.11	0.11	0.26				
奈良県	-	0.50	-	0.10	-	0.10	-	-	0.20	0.20	0.10	-	-	0.20	0.30	-	0.20	0.30	0.50	-	0.20	0.50	0.20	0.50	0.30	0.10	0.30	0.30	0.10	0.50	0.																					